



# Esimerkkilaskelmien taulukot

Rannikkokalastuksen kannattavuuslaskentaohjelma



RIISTAN- JA KALANTUTKIMUS

JARI SETÄLÄ  
JARI NIUKKO  
MARKUS KANKAINEN  
TURKU 2013

RIISTA- JA KALATALOUDEN TUTKIMUSLAITOS

## 5.1.1

	A	B	C	D	E	F	G	H	I	J	K	L	M	N
6														
7		<b>Kannattavuuslaskelma</b>												
8		<b>TUOTOT</b>												
9		<b>Myyntituotot</b>	<b>Saalis, kg</b>	<b>Hinta, €/kg</b>	<b>Saaliin arvo, €</b>	<b>% tuotoista</b>								
10		<b>kalalajeittain</b>												
11		Silakka			0	0%								
12		Muikku			0	0%								
13		Kuha	800	5,00	4 000	78%								
14		Ahven	500	1,50	750	15%								
15		Siika	0	9,06	0	0%								
16		Hauki	100	1,50	150	3%								
17		Made	0	2,70	0	0%								
18		Lohi/taimen	0	0,00	0	0%								
19		Lahna	0	0,09	0	0%								
20		Särki	500	0,50	250	5%								
21		Kuore	0	1,00	0	0%								
22		Muu kala			0	0%								
23		<b>Myyntituotot yhteensä</b>	<b>1 900</b>	<b>2,71</b>	<b>5 150</b>	<b>100%</b>								
24		Muut tuotot			0	0%								
25		<b>Tuotot yhteensä</b>			<b>5 150</b>	<b>100%</b>								
26		<b>KULUT</b>												
27		<b>Työkulut</b>	<b>Työaika, h</b>	<b>Työ, €/h</b>	<b>Kulu, €</b>									
28		Kalastus	75	15,0	1125	22%								
29		Käsittely rannassa	25	15,0	375	7%								
30		Automatkat	35	15,0	525	10%								
31		<b>Polttoainekulut</b>												
32		Kalastus			425	8%								
33		Automatkat			179	3%								
34		<b>Muut muuttuvat kulut</b>			<b>100</b>	<b>2%</b>								
35		<b>Muuttuvat kulut yhteensä</b>			<b>2 729</b>	<b>53%</b>								
36		Kunnossapito, korjaus ja pyydykset (alle 3 v)			600	12%								
37		Vakuutukset			0	0%								
38		Palkat ja palkan sivukulut			100	2%								
39		Pakkaukset ja rahat			0	0%								
40		Vuokrat			0	0%								
41		Muut kiinteät kulut			100	2%								
42		<b>Kiinteät kulut yhteensä</b>			<b>800</b>	<b>16%</b>								
43		<b>KÄYTTÖKATE</b>												
44		Poistot			0	0%								
45		Lainojen korot			0	0%								
46		<b>Pääomakulut yhteensä</b>			<b>0</b>	<b>0%</b>								
47		<b>NETTOTULOS</b>			<b>1 621</b>	<b>31%</b>								
48														
49														
50		<b>Tuotot</b>			<b>5 150</b>	<b>100%</b>								
51		Kalastuspalkat			2 025	39%								
52		Polttoainekulut			604	12%								
53		Muut muuttuvat kulut			100	2%								
54		Kiinteät kulut			800	16%								
55		Pääomakulut			0	0%								
56		<b>NETTOTULOS</b>			<b>1 621</b>	<b>31%</b>								
57														
58														
59		<b>Työaika vuodessa</b>	<b>Työaika, h</b>											
60		Kalastukseen kulunut työaika/v	135											
61		Muut työt/v	7											
62		<b>Työaika vuodessa yhteensä</b>	<b>142</b>											
63														
64		<b>Bruttotuntiansio, €/h</b>	<b>26</b>											

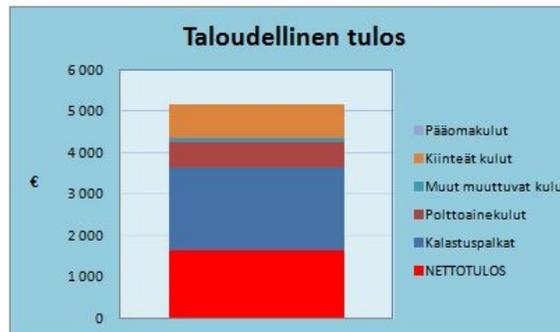
### Apulaskureita

<b>Työtuntilaskuri</b>	h/krt	kp/krt	h/matka
Matka pyydyksille	0,25	1	0,25
Koenta	1	1	1
Pyydysten välillä	0	0	0
Lounastauko	0	0	0
Paluumatka	0,25	1	0,25
<b>Koko kalastusmatka</b>			<b>1,5</b>

<b>Työtuntilaskuri</b>	h/matka	Kalastusmatkoja, kp/v	h/v
Kalastusmatkat	1,5	50	75
Kalan käsittely rannassa	0,5	50	25
Automatkat	0,7	50	35

<b>Polttoainelaskuri</b>	Kulutus, l/matka	Kalastusmatkoja, kp/v	Hinta, €/l	Kulu, €/v
Kalastusmatkakulut	5	50	1,7	425
Automatkakulut	2,1	50	1,7	179
<b>Kulutus:</b>	<b>Kulutus, lh</b>	<b>Venematkan kesto</b>	<b>Kulutus, l/matka</b>	
Kulutus kalastusmatkalla	5	1	5,0	
Kulutus automatkalla	7	30	2,1	

<b>Arvonlisäverolaskuri</b>	Arvo, €
Arvo, € (sis. alv)	1,70
Arvo, € (ilman alv.)	1,37
Arvonlisävero	0,33
Arvonlisäverokanta	24 %



## 5.1.2

	A	B	C	D	E	F	G	H	I	J	K	L	M	N
6														
7		<b>Kannattavuuslaskelma</b>												
8		<b>TUOTOT</b>												
9		<b>Myyntituotot</b>	<b>Saalis, kg</b>	<b>Hinta, €/kg</b>	<b>Saaliin arvo, €</b>	<b>% tuotoista</b>								
10		<b>kalalajeittain</b>												
11		Silakka			0	0%								
12		Muikku			0	0%								
13		Kuha	1600	5,00	8000	78%								
14		Ahven	1000	1,50	1500	15%								
15		Siika	0	9,06	0	0%								
16		Hauki	200	1,50	300	3%								
17		Made	0	2,70	0	0%								
18		Lohilaimen	0	0,00	0	0%								
19		Lahna	0	0,09	0	0%								
20		Särki	1000	0,50	500	5%								
21		Kuore	0	1,00	0	0%								
22		Muu kala			0	0%								
23		<b>Myyntituotot yhteensä</b>	<b>3 800</b>	<b>2,71</b>	<b>10 300</b>	<b>100%</b>								
24		Muut tuotot			0	0%								
25		<b>Tuotot yhteensä</b>			<b>10 300</b>	<b>100%</b>								
26		<b>KULUT</b>												
27		<b>Työkulut</b>	<b>Työaika, h</b>	<b>Työ, €/h</b>	<b>Kulu, €</b>									
28		Kalastus	130	15,0	1950	19%								
29		Käsittely rannassa	40	15,0	600	6%								
30		Automatkat	35	15,0	525	5%								
31		<b>Polttoainekulut</b>												
32		Kalastus			411	4%								
33		Automatkat			144	1%								
34		<b>Muut muuttuvat kulut</b>			<b>161</b>	<b>2%</b>								
35		<b>Muuttuvat kulut yhteensä</b>			<b>3 791</b>	<b>37%</b>								
36		Kunnossapito, korjaus ja pyydykset (alle 3 v)			726	7%								
37		Vakuutukset			0	0%								
38		Palkat ja palkan sivukulut			200	2%								
39		Pakkaukset ja rahdit			0	0%								
40		Vuokrat			500	5%								
41		Muut kiinteät kulut			81	1%								
42		<b>Kiinteät kulut yhteensä</b>			<b>1 507</b>	<b>15%</b>								
43		<b>KÄYTTÖKATE</b>			<b>5 002</b>	<b>49%</b>								
44		Poistot			0	0%								
45		Lainojen korot			0	0%								
46		<b>Pääomakulut yhteensä</b>			<b>0</b>	<b>0%</b>								
47		<b>NETTOTULOS</b>			<b>5 002</b>	<b>49%</b>								
48														
49														
50		<b>Tuotot</b>			<b>10 300</b>	<b>100%</b>								
51		<b>Kalastuspalkat</b>			<b>3 075</b>	<b>30%</b>								
52		<b>Polttoainekulut</b>			<b>555</b>	<b>5%</b>								
53		<b>Muut muuttuvat kulut</b>			<b>161</b>	<b>2%</b>								
54		<b>Kiinteät kulut</b>			<b>1 507</b>	<b>15%</b>								
55		<b>Pääomakulut</b>			<b>0</b>	<b>0%</b>								
56		<b>NETTOTULOS</b>			<b>5 002</b>	<b>49%</b>								
57														
58														
59		<b>Työaika vuodessa</b>	<b>Työaika, h</b>											
60		Kalastukseen kulunut työaika/v			205									
61		Muut työt/v			13									
62		<b>Työaika vuodessa yhteensä</b>			<b>218</b>									
63														
64		<b>Bruttotuntiansio, €/h</b>			<b>38</b>									

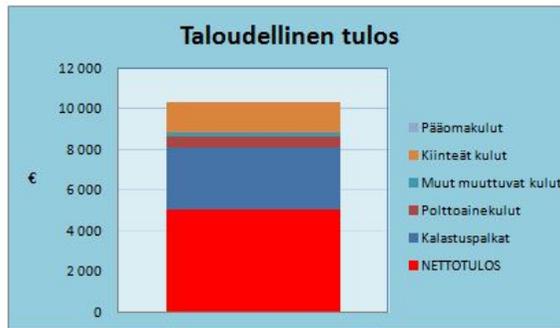
### Apulaskureita

<b>Työtuntilaskuri</b>	h/krt	kp/krt	h/matka
Matka pyydyksille	0,25	1	0,25
Koenta	1	2	2
Pyydysten välillä	0,1	1	0,1
Lounastauko	0	0	0
Paluumatka	0,25	1	0,25
<b>Koko kalastusmatka</b>			<b>2,6</b>

<b>Työtuntilaskuri</b>	h/matka	Kalastusmatkoja, kp/v	h/v
Kalastusmatkat	2,6	50	130
Kalan käsittely rannassa	0,8	50	40
Automatkat	0,7	50	35

<b>Polttoainelaskuri</b>	Kulutus, l/matka	Kalastusmatkoja, kp/v	Hinta, €/l	Kulu, €/v
Kalastusmatkakulut	6	50	1,37	411
Automatkakulut	2,1	50	1,37	144
<b>Kulutus:</b>	<b>Kulutus, l/h</b>	<b>Venematkan kesto</b>	<b>Kulutus, l/matka</b>	
Kulutus kalastusmatkalla	10	0,6	6,0	
Kulutus automatkalla	7	30	2,1	

<b>Arvonlisäverolaskuri</b>	Arvo, €
Arvo, € (sis. alv)	100,00
Arvo, € (ilman alv.)	80,65
Arvonlisävero	19,35
Arvonlisäverokanta	24 %



## 5.1.3

Kannattavuuslaskelma				
TUOTOT				
Myyntituotot kalalajeittain	Saalis, kg	Hinta, €/kg	Saaliin arvo, €	% tuotosta
Silakka			0	0%
Muikku			0	0%
Kuha	1080	5,00	5400	70%
Ahven	1000	1,50	1500	19%
Siika	0	9,06	0	0%
Hauki	200	1,50	300	4%
Made	0	2,70	0	0%
Lohitaimen	0	0,00	0	0%
Lahna	0	0,09	0	0%
Särki	1000	0,50	500	6%
Kuore	0	1,00	0	0%
Muu kala			0	0%
<b>Myyntituotot yhteensä</b>	<b>3 280</b>	<b>2,35</b>	<b>7 700</b>	<b>100%</b>
Muut tuotot			0	0%
<b>Tuotot yhteensä</b>			<b>7 700</b>	<b>100%</b>
KULUT				
Työkulut	Työaika, h	Työ, €/h	Kulu, €	
Kalastus	130	15,0	1950	25%
Käsittely rannassa	40	15,0	600	8%
Automatkat	35	15,0	525	7%
Polttoainekulut				
Kalastus			411	5%
Automatkat			144	2%
<b>Muut muuttuvat kulut</b>			<b>161</b>	<b>2%</b>
<b>Muuttuvat kulut yhteensä</b>			<b>3 791</b>	<b>49%</b>
Kunnossapito, korjaus ja pyydykset (alle 3 v)			726	9%
Vakuutukset			0	0%
Palkat ja palkan sivukulut			200	3%
Pakkaukset ja rahat			0	0%
Vuokrat			500	6%
Muut kiinteät kulut			81	1%
<b>Kiinteät kulut yhteensä</b>			<b>1 507</b>	<b>20%</b>
<b>KÄYTTÖKATE</b>			<b>2 402</b>	<b>31%</b>
Poistot			0	0%
Lainojen korot			0	0%
<b>Pääomakulut yhteensä</b>			<b>0</b>	<b>0%</b>
<b>NETTOTULOS</b>			<b>2 402</b>	<b>31%</b>
Tuotot			7 700	100%
Kalastuspalkat			3 075	40%
Polttoainekulut			555	7%
Muut muuttuvat kulut			161	2%
Kiinteät kulut			1 507	20%
Pääomakulut			0	0%
<b>NETTOTULOS</b>			<b>2 402</b>	<b>31%</b>
Työaika vuodessa		Työaika, h		
Kalastukseen kulunut työaika/v		205		
Muut työt/v		13		
<b>Työaika vuodessa yhteensä</b>		<b>218</b>		
Bruttotuntiansio, €/h		26		

Tavoitteen haku

Määritä soluun: \$C\$64

Tavoitearvo: 26

Muuttamalla solua: \$C\$13

OK Peruuta

Tavoitteen haun tila

Tavoitteen haku solulle C64 löysi ratkaisun.

Tavoitearvo: 26

Nykyinen arvo: 26

Askel Tauko

OK Peruuta

## 5.2.1.1

a

C	D	E	F	G
1	<b>VERKKOKALASTUS</b>			
2				
3				
4	<b>Kuhaverkot</b>	<b>Talvi avovesi</b>		
5				
6	<b>VERKKOJEN LUKUMÄÄRÄ, KPL</b>	50		
7				
8	<b>PYYNTIKAUDEN PITUUS</b>			
9	Aloituspäivämäärä	1.tammi	Päiviä, kpl	
10	Lopetuspäivämäärä	31.tammi		31
11				
12	<b>KOENTAKERTOJEN LUKUMÄÄRÄ</b>			
13	Koentakertoja/vko	3,0		
14	Koentakertoja yhteensä, kpl	13		
15				
16	<b>KALASTUSMATKA</b>			
17	<b>Automatkat</b>			
18	Kalastamatkojen lukumäärä, kpl	13		
19	Edestakainen matka autolla kalasatamaan, km	20	Henkilöitä, kpl	
20	Edestakainen matka-aika autolla kalasatamaan, h	0,5	1,0	
21	Muut edestakaiset automatkat, km	0	Henkilöitä, kpl	
22	Muut edestakaiset automatkajaajat, h	1,0	1,0	
23	Muiden automatkojen lukumäärä, kpl	0		
24	Auton polttoaineen kulutus, l/100 km	7,0	Polttoaine	
25	Auton polttoaineen hinta, €/l	1,37	1	
26	Kilometrejä pyyntikaudella, km	260		
27	Auton polttoainekustannukset pyyntikaudella, €	25		
28	Automatkoihin kulunut aika pyyntikaudella, h	7		
29	Automatkojen työskustannukset pyyntikaudella, €	97		
30	<b>Venematkat</b>			
31	Venematkojen lukumäärä, kpl	13	Henkilöitä, kpl	
32	Edestakainen matka-aika keskimäärin, h	7,0	1,0	
33	Veneen polttoaineen kulutus lmatka	15	Polttoaine	
34	Veneen polttoaineen hinta, €/l	0,72	1	
35	Veneen polttoainekustannus pyyntikaudella, €	141		
36	Venematkoihin kulunut aika pyyntikaudella, h	91		
37	Venematkojen työskustannukset pyyntikaudella, €	1361		
38	<b>Matkat moottorikelkalla tai mönkijällä</b>			
39	Moottorikelkka/mönkijämatkojen lukumäärä, kpl	0	Henkilöitä, kpl	
40	Edestakainen matka-aika, h	0,0	1,0	
41	Polttoaineen kulutus, lmatka	7		
42	Moottorikelkan/mönkijän polttoaineen hinta, €/l	1,37		
43	Polttoainekustannus pyyntikaudella, €	0		
44	Matkoihin kulunut aika yhteensä, h	0		
45	Moottorikelkan/mönkijän työskustannus pyyntikaudella, €	0		
46				
47	<b>SAALIIN KÄSITTELY SATAMASSA</b>			
48	Saaliin punnitus ja pakkaus rannassa, h/100 kg kalaa	0,5		
49	Saaliin käsittelyyn menevä aika pyyntikaudessa, h	0		
50	Saaliin käsittelyn työskustannus pyyntikaudessa, €	0	Jääkustannus, €	
51	Jään kulutus pyyntikaudessa, kg	0	0	
52				
53	<b>SAALIIN KULJETUS TUKKUUN TAI MUUHUN MYYNTIPAikkaan</b>			
54	Edestakaiset automatkat, km	10	Henkilöitä, kpl	
55	Edestakaiset automatkajaajat, h	0,2	1,0	
56	Automatkojen lukumäärä, kpl	13		
57	Polttoainekustannus pyyntikaudella, €	12		
58	Automatkojen työskustannukset pyyntikaudella, €	39		

A	B	C	D	E	F
1	<b>VEROT</b>				
2					
3					
4					
5					
6	<b>Polttoaineverot</b>				
7		Bensa	Diesel	Kevyt polttoöljy	
8	Energiasäältävero, snt/l	50,36	30,70	9,30	
9	Hiilidioksidivero, snt/l	14,00	15,90	9,34	
10	Huoltovarmuusmaksu, snt/l	0,68	0,35	0,35	
11	Polttoaineverot yhteensä	65,04	46,95	18,99	
12	1.1.2013 alkaen				
13					
14	<b>Polttoaineen hinta</b>				
15		Bensa	Diesel	Kevyt polttoöljy	
16	Hinta (sis. alv.), snt/l	170,00	157,00	100,00	
17	Hinta (ilman alv.), snt/l	137,10	126,61	80,65	
18	Hinta (ilman alv. ja polttoaineveroja), snt/l	72,06	79,66	61,66	
19					
20	<b>Arvonlisäverot</b>				
21		Elintarvike	Yleinen	Muu	
22	Arvonlisäveroprosentti	14 %	24 %	10 %	

b

A	B	C
1	<b>TYÖTUNNIT</b>	
2		
3		
4		
5	Palkka ilman sivukuluja, €/h	11
6	Sivukulut, %	36
7	<b>Palkka sivukuluineen, €/h</b>	<b>15,0</b>
8		

c

d

J	K	L	M	N
1	<b>VERKKOKALASTUS</b>			
2	<b>Kuhaverkot</b>		<b>Talvi jää</b>	
3				
4	<b>VERKKOJEN LUKUMÄÄRÄ, KPL</b>		<b>30</b>	
5				
6	<b>PYYNTIKAUDEN PITUUS</b>			
7	Aloituspäivämäärä	1.helmi	Päiviä, kpl	
8	Lopetuspäivämäärä	15.huhti		74
9				
10	<b>KOENTAKERTOJEN LUKUMÄÄRÄ</b>			
11	Koentakertoja/vko	3,0		
12	Koentakertoja yhteensä, kpl	32		
13				
14	<b>KALASTUSMATKA</b>			
15	<b>Automatkat</b>			
16	Kalastamamattojen lukumäärä, kpl	32		
17	Edestakainen matka autolla kalasatamaan, km	20	Henkilöitä, kpl	
18	Edestakainen matka-aika autolla kalasatamaan, h	0,5	1,0	
19	Muut edestakaiset automatkat, km	0	Henkilöitä, kpl	
20	Muut edestakaiset automata-ajat, h	0,0	1,0	
21	Muiden automattojen lukumäärä, kpl	0		
22	Auton polttoaineen kulutus, l/100 km	7,0	Polttoaine	
23	Auton polttoaineen hinta, €/l	1,37	1	
24	Kilometrejä pyyntikaudella, km	640		
25	Auton polttoainekustannukset pyyntikaudella, €	61		
26	Automattoihin kulunut aika pyyntikaudella, h	16		
27	Automattojen työkustannukset pyyntikaudella, €	239		
28	<b>Venematkat</b>			
29	Venematkojen lukumäärä, kpl	0	Henkilöitä, kpl	
30	Edestakainen matka-aika keskimäärin, h	0,0	1,0	
31	Veneen polttoaineen kulutus l/matka	0	Polttoaine	
32	Veneen polttoaineen hinta, €/l	0,72	1	
33	Veneen polttoainekustannus pyyntikaudella, €	0		
34	Venematkoihin kulunut aika pyyntikaudella, h	0		
35	Venematkojen työkustannukset pyyntikaudella, €	0		
36	<b>Matkat moottorikelkalla tai mönkijällä</b>			
37	Moottorikelkka/mönkijämatkojen lukumäärä, kpl	32	Henkilöitä, kpl	
38	Edestakainen matka-aika, h	3,0	1,0	
39	Polttoaineen kulutus, l/matka	7		
40	Moottorikelkan/mönkijän polttoaineen hinta, €/l	1,37		
41	Polttoainekustannus pyyntikaudella, €	307		
42	Matkoihin kulunut aika yhteensä, h	96		
43	Moottorikelkan/mönkijän työkustannus pyyntikaudella, €	1 436		
44				
45	<b>SAALIIN KÄSITTELY SATAMASSA</b>			
46	Saalin punnitus ja pakkaus rannassa, h/100 kg kalaa	0,5		
47	Saalin käsittelyyn menevä aika pyyntikaudessa, h	0		
48	Saalin käsittelyn työkustannus pyyntikaudessa, €	0	Jääkustannus, €	
49	Jään kulutus pyyntikaudessa, kg	0		0
50				
51	<b>SAALIIN KULJETUS TUKKUUN TAI MUUHUN MYYNTIPAikkaan</b>			
52	Edestakaiset automatkat, km	10	Henkilöitä, kpl	
53	Edestakaiset automata-ajat, h	0,2	1,0	
54	Automattojen lukumäärä, kpl	32		
55	Polttoainekustannus pyyntikaudella, €	31		
56	Automattojen työkustannukset pyyntikaudella, €	96		

e

Q	R	S	T	U
1	<b>VERKKOKALASTUS</b>			
2	<b>Kuhaverkot</b>		<b>Kevät</b>	
3				
4	<b>VERKKOJEN LUKUMÄÄRÄ, KPL</b>		<b>50</b>	
5				
6	<b>PYYNTIKAUDEN PITUUS</b>			
7	Aloituspäivämäärä	16.huhti	Päiviä, kpl	
8	Lopetuspäivämäärä	26.kesä		72
9				
10	<b>KOENTAKERTOJEN LUKUMÄÄRÄ</b>			
11	Koentakertoja/vko	5,0		
12	Koentakertoja yhteensä, kpl	51		
13				
14	<b>KALASTUSMATKA</b>			
15	<b>Automatkat</b>			
16	Kalastamamattojen lukumäärä, kpl	51		
17	Edestakainen matka autolla kalasatamaan, km	20	Henkilöitä, kpl	
18	Edestakainen matka-aika autolla kalasatamaan, h	0,5	1,0	
19	Muut edestakaiset automatkat, km	0	Henkilöitä, kpl	
20	Muut edestakaiset automata-ajat, h	0,0	1,0	
21	Muiden automattojen lukumäärä, kpl	0		
22	Auton polttoaineen kulutus, l/100 km	7,0	Polttoaine	
23	Auton polttoaineen hinta, €/l	1,37	1	
24	Kilometrejä pyyntikaudella, km	1 020		
25	Auton polttoainekustannukset pyyntikaudella, €	98		
26	Automattoihin kulunut aika pyyntikaudella, h	26		
27	Automattojen työkustannukset pyyntikaudella, €	381		
28	<b>Venematkat</b>			
29	Venematkojen lukumäärä, kpl	51	Henkilöitä, kpl	
30	Edestakainen matka-aika keskimäärin, h	7,0	1,0	
31	Veneen polttoaineen kulutus l/matka	15	Polttoaine	
32	Veneen polttoaineen hinta, €/l	0,72	1	
33	Veneen polttoainekustannus pyyntikaudella, €	551		
34	Venematkoihin kulunut aika pyyntikaudella, h	357		
35	Venematkojen työkustannukset pyyntikaudella, €	5 341		
36	<b>Matkat moottorikelkalla tai mönkijällä</b>			
37	Moottorikelkka/mönkijämatkojen lukumäärä, kpl	0	Henkilöitä, kpl	
38	Edestakainen matka-aika, h	0,0	1,0	
39	Polttoaineen kulutus, l/matka	0		
40	Moottorikelkan/mönkijän polttoaineen hinta, €/l	1,37		
41	Polttoainekustannus pyyntikaudella, €	0		
42	Matkoihin kulunut aika yhteensä, h	0		
43	Moottorikelkan/mönkijän työkustannus pyyntikaudella, €	0		
44				
45	<b>SAALIIN KÄSITTELY SATAMASSA</b>			
46	Saalin punnitus ja pakkaus rannassa, h/100 kg kalaa	0,5		
47	Saalin käsittelyyn menevä aika pyyntikaudessa, h	0		
48	Saalin käsittelyn työkustannus pyyntikaudessa, €	0	Jääkustannus, €	
49	Jään kulutus pyyntikaudessa, kg	0		0
50				
51	<b>SAALIIN KULJETUS TUKKUUN TAI MUUHUN MYYNTIPAikkaan</b>			
52	Edestakaiset automatkat, km	10	Henkilöitä, kpl	
53	Edestakaiset automata-ajat, h	0,2	1,0	
54	Automattojen lukumäärä, kpl	51		
55	Polttoainekustannus pyyntikaudella, €	49		
56	Automattojen työkustannukset pyyntikaudella, €	153		

X	Y	Z	AA	AB
1	<b>VERKKOKALASTUS</b>			
2				
3				
4	<b>Kuhaverkot</b>	<b>Syksy</b>		
5				
6	<b>VERKKOJEN LUKUMÄÄRÄ, KPL</b>	50		
7				
8	<b>PYYNTIKAUDEN PITUUS</b>			
9	Aloituspäivämäärä	1.loka	Päiviä, kpl	
10	Lopetuspäivämäärä	31.joulu	92	
11				
12	<b>KOENTAKERTOJEN LUKUMÄÄRÄ</b>			
13	Koentakertoja/vko	3,0		
14	Koentakertoja yhteensä, kpl	39		
15				
16	<b>KALASTUSMATKA</b>			
17	<b>Automatkat</b>			
18	Kalastamatkojen lukumäärä, kpl	39		
19	Edestäkainen matka autolla kalastamaan, km	20	Henkilöitä, kpl	
20	Edestäkainen matka-aika autolla kalastamaan, h	0,5		1,0
21	Muut edestäkaiset automatkat, km	0	Henkilöitä, kpl	
22	Muut edestäkaiset automata-ajat, h	0,0		1,0
23	Muiden automattojen lukumäärä, kpl	0		
24	Auton polttoaineen kulutus, l/100 km	7,0	Polttoaine	
25	Auton polttoaineen hinta, €/l	1,37		1
26	Kilometrejä pyyntikaudella, km	780		
27	Auton polttoainekustannukset pyyntikaudella, €	75		
28	Automattoihin kulunut aika pyyntikaudella, h	20		
29	Automattojen työkuustannukset pyyntikaudella, €	292		
30	<b>Venematkat</b>			
31	Venematkojen lukumäärä, kpl	39	Henkilöitä, kpl	
32	Edestäkainen matka-aika keskimäärin, h	7,0		1,0
33	Veneen polttoaineen kulutus l/matka	15	Polttoaine	
34	Veneen polttoaineen hinta, €/l	0,72		1
35	Veneen polttoainekustannus pyyntikaudella, €	422		
36	Venemattoihin kulunut aika pyyntikaudella, h	273		
37	Venemattojen työkuustannukset pyyntikaudella, €	4 084		
38	<b>Matkat moottorikelkalla tai mönkijällä</b>			
39	Moottorikelkka/mönkijämatkojen lukumäärä, kpl	0	Henkilöitä, kpl	
40	Edestäkainen matka-aika, h	1,0		1,0
41	Polttoaineen kulutus, l/matka	15		
42	Moottorikelkan/mönkijän polttoaineen hinta, €/l	1,37		
43	Polttoainekustannus pyyntikaudella, €	0		
44	Matkoihin kulunut aika yhteensä, h	0		
45	Moottorikelkan/mönkijän työkuustannus pyyntikaudella, €	0		
46				
47	<b>SAALIIN KÄSITTELY SATAMASSA</b>			
48	Saaliin punnitus ja pakkaus rannassa, h/100 kg kalaa	0,5		
49	Saaliin käsittelyyn menevä aika pyyntikaudessa, h	0		
50	Saaliin käsittelyn työkuustannus pyyntikaudessa, €	0	Jääkustannus, €	
51	Jään kulutus pyyntikaudessa, kg	0		0
52				
53	<b>SAALIIN KULJETUS TUKKUUN TAI MUUHUN MYYNTIPAikkaAN</b>			
54	Edestäkaiset automatkat, km	10	Henkilöitä, kpl	
55	Edestäkaiset automata-ajat, h	0,2		1,0
56	Automattojen lukumäärä, kpl	39		
57	Polttoainekustannus pyyntikaudella, €	37		
58	Automattojen työkuustannukset pyyntikaudella, €	117		

A	B	C	D	E
1	<b>MUUTTUVAT KUSTANNUKSET</b>			
2				
3				
4	<b>Kalastuksen kustannukset, €</b>	<b>Kuhaverkot</b>		
5				
6	<b>Työkustannukset</b>	13 636		
7	Pyydysten viritys			
8	Kalastusmatkat	13 232		
9	Lajittelu/pakkaus	0		
10	Perkaus/fileointi/mädin talteenotto	0		
11	Kalan kuljetukset	404		
12	Pyydysten poisto			
13	<b>Polttoainekustannukset</b>	1 809		
14	Pyydysten viritys			
15	Auto			
16	Vene			
17	Kalastusmatkat	1 679		
18	Auto	259		
19	Vene	1 113		
20	Moottorikelkka/Mönkijä	307		
21	Kalan kuljetukset	130		
22	Pyydysten poisto			
23	Auto	130		
24	Vene			
25				
26	<b>Muut muuttuvat kustannukset</b>	0		
27	Jäät	0		
28				
29	<b>Muuttuvat kustannukset yhteensä</b>	<b>15 445</b>		

## 5.2.1.2

SAALIS													
Kaikki pyyntimuodot yhteensä													
Saalis, kg	Koko kausi	Kuukausittain											
		1	2	3	4	5	6	7	8	9	10	11	12
Silakka	0	0	0	0	0	0	0	0	0	0	0	0	0
Muikku	0	0	0	0	0	0	0	0	0	0	0	0	0
Kuha	7 600	400	200	200	1 000	2 000	300	0	0	0	1 000	2 000	500
Ahven	3 600	100	100	100	1 000	1 000	200	0	0	0	500	500	100
Siika	0	0	0	0	0	0	0	0	0	0	0	0	0
Hauki	0	0	0	0	0	0	0	0	0	0	0	0	0
Made	0	0	0	0	0	0	0	0	0	0	0	0	0
Lohi/taimen	0	0	0	0	0	0	0	0	0	0	0	0	0
Lahna	0	0	0	0	0	0	0	0	0	0	0	0	0
Särki	2 800	100	100	100	1 000	1 000	200	0	0	0	100	100	100
Kuore	0	0	0	0	0	0	0	0	0	0	0	0	0
Muu kala	0	0	0	0	0	0	0	0	0	0	0	0	0
<b>Yhteensä</b>	<b>14 000</b>	<b>600</b>	<b>400</b>	<b>400</b>	<b>3 000</b>	<b>4 000</b>	<b>700</b>	<b>0</b>	<b>0</b>	<b>0</b>	<b>1 600</b>	<b>2 600</b>	<b>700</b>

a

### Kuhaverkot Talvi avovesi

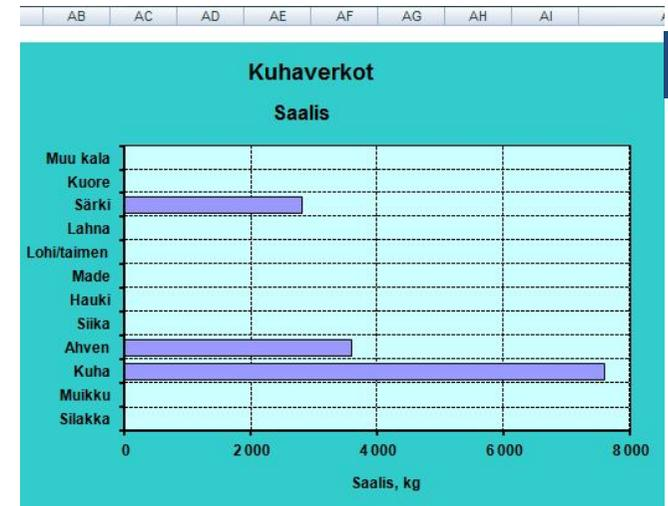
Pyädyksiä, kpl	50	Pyyntikauden pituus	Koentakertojen lukumäärä		
Aloituspäivämäärä	1.tammii	Päiviä	31	Koentakertoja/vko	3
Lopetuspäivämäärä	31.tammii	Kuukausia	1,0	Koentakertoja pyyntikaudella, kpl	13

Saalis, kg	Koenta-kerta	Koko kausi	Kuukausittain											
			1	2	3	4	5	6	7	8	9	10	11	12
Silakka	0	0												
Muikku	0	0												
Kuha	31	400	400											
Ahven	8	100	100											
Siika	0	0												
Hauki	0	0												
Made	0	0												
Lohi/taimen	0	0												
Lahna	0	0												
Särki	8	100	100											
Kuore	0	0												
Muu kala	0	0												
<b>Yhteensä</b>	<b>46</b>	<b>600</b>	<b>600</b>	<b>0</b>	<b>0</b>	<b>0</b>	<b>0</b>	<b>0</b>	<b>0</b>	<b>0</b>	<b>0</b>	<b>0</b>	<b>0</b>	<b>0</b>

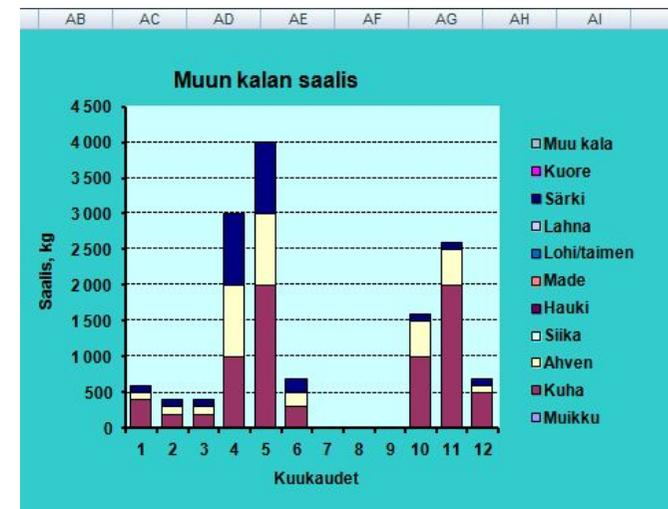
### Kuhaverkot Talvi jää

Pyädyksiä, kpl	30	Pyyntikauden pituus	Koentakertojen lukumäärä		
Aloituspäivämäärä	1.helmi	Päiviä	74	Koentakertoja/vko	3
Lopetuspäivämäärä	15.huhti	Kuukausia	2,5	Koentakertoja pyyntikaudella, kpl	32

Saalis, kg	Koenta-kerta	Koko kausi	Kuukausittain											
			1	2	3	4	5	6	7	8	9	10	11	12
Silakka	0	0												
Muikku	0	0												
Kuha	19	600	200	200	200									
Ahven	13	400	100	100	200									



b



c

5.2.1.3

a

KUHA		Koko kausi	Kuukausittain											
			1	2	3	4	5	6	7	8	9	10	11	12
Saalis, kg		7 600	400	200	200	1 000	2 000	300	0	0	0	1 000	2 000	500
Tukku	Perkaamaton	0												
	Perattu	7 500	400	200	200	1 000	2 000	200				1 000	2 000	500
	File	0												
Muualle	Perkaamaton	0												
	Perattu	100						100						
	File	0												
Muu, mikä:		0												
Myytävää jäljellä		0	0	0	0	0	0	0	0	0	0	0	0	0

b

KUHA		Koko kausi	Kuukausittain											
			1	2	3	4	5	6	7	8	9	10	11	12
Saalis, kg		7 600	400	200	200	1 000	2 000	300	0	0	0	1 000	2 000	500
Tukku	Perkaamaton	0	0	0	0	0	0	0	0	0	0	0	0	0
	Perattu	6 375	340	170	170	850	1 700	170	0	0	0	850	1 700	425
	File	0	0	0	0	0	0	0	0	0	0	0	0	0
Muualle	Perkaamaton	0	0	0	0	0	0	0	0	0	0	0	0	0
	Perattu	85	0	0	0	0	0	85	0	0	0	0	0	0
	File	0	0	0	0	0	0	0	0	0	0	0	0	0
Muu, mikä:		0	0	0	0	0	0	0	0	0	0	0	0	0
Tuotetta yhteensä		6 460	340	170	170	850	1 700	255	0	0	0	850	1 700	425

d

KUHA		Koko kausi	Kuukausittain											
			1	2	3	4	5	6	7	8	9	10	11	12
Saalis, kg		7600	400	200	200	1000	2000	300	0	0	0	1000	2000	500
Tukku	Perkaamaton	0,00	5,38	5,34	5,25	5,11	5,05	5,05	5,45	5,86	5,41	4,71	4,61	4,81
	Perattu	5,37	7,00	7,00	7,00	6,50	6,50	6,50	6,00	6,00	6,00	6,00	6,00	6,00
	File	0,00	13,05	13,05	13,05	13,05	13,05	13,05	13,05	13,05	13,05	13,05	13,05	13,05
Muualle	Perkaamaton	0,00	5,38	5,34	5,25	5,11	5,05	5,05	5,45	5,86	5,41	4,71	4,61	4,81
	Perattu	6,80	6,39	6,39	6,39	6,39	6,39	8,00	6,39	6,39	6,39	6,39	6,39	6,39
	File	0,00	15,00	15,00	15,00	15,00	15,00	15,00	15,00	15,00	15,00	15,00	15,00	15,00
Muu, mikä:		0,00												
Keskihinta, €/kg		5,39	5,95	5,95	5,95	5,53	5,53	5,95	0,00	0,00	0,00	5,10	5,10	5,10

KALAN PERKAUS JA FILEINTI SATAMASSA

c

SAANNOT, %	Perkaus	Nylkeminen	Fileointi
Silakka			
Muikku			
Kuha	85 %		45 %
Ahven	75 %		30 %
Siika I	90 %		55 %
Siika II	90 %		55 %
Siika III	90 %		50 %
Siika IV	90 %		50 %
Hauki	80 %		40 %
Made	80 %	75 %	30 %
Lohi/taimen	85 %		70 %
Lahna	90 %		30 %
Sarki	80 %		30 %
Kuore			
Muu kala	85 %		30 %

TYÖAJAT, h/100 kg perkaamatonta kalaa tai mätää	Perkaus % satamassa	Perkaus	Nylkeminen	Fileointi	Madin talteenotto
Silakka					30
Muikku					30
Kuha	80 %	1			5
Ahven	80 %	3			8
Siika I	100 %	1			4
Siika II	100 %	1,2			5
Siika III	100 %	1,5			6
Siika IV	100 %	2			8
Siika					20
Hauki	50 %	1			2
Made	100 %	2	5		10
Lohi/taimen	100 %	0,5			0,8
Lahna	100 %	2			7
Sarki	100 %	2			8
Muu kala	100 %	2			8

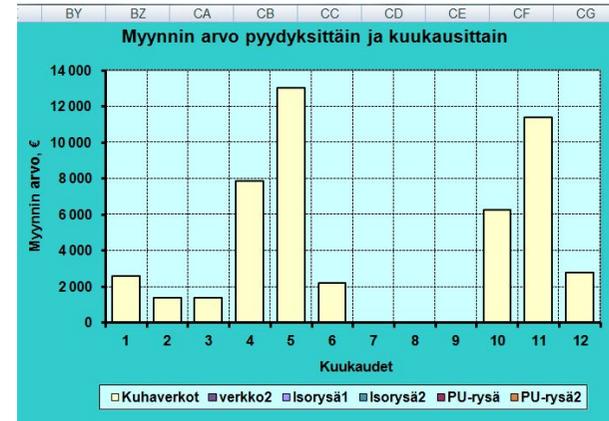
JAIDEN KULUTUS	Kulutus kg/saalisikilo
Silakka silakkarysäpyynnissä	0,1
Muu kala	0,2

JAAN HINTA	Jaan hinta, €/tn
	50

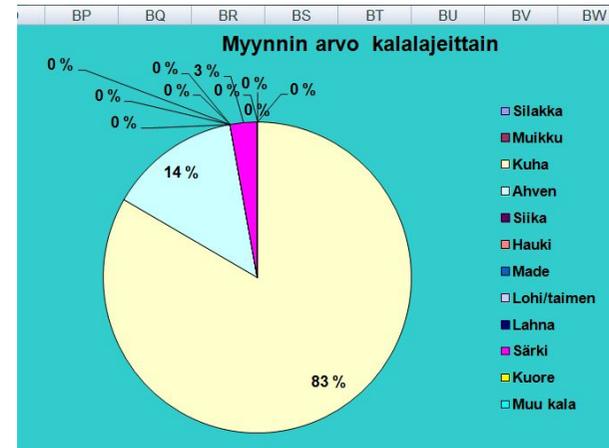
e

MYNNIN ARVO, €													
Myynnin arvo (ilman alv.), €	Koko kausi	Kuukausittain											
		1	2	3	4	5	6	7	8	9	10	11	12
Silakka	0	0	0	0	0	0	0	0	0	0	0	0	0
Muikku	0	0	0	0	0	0	0	0	0	0	0	0	0
Kuha	40 970	2 380	1 190	1 190	5 525	11 050	1 785	0	0	0	5 100	10 200	2 550
Ahven	6 788	188	188	188	1 875	1 500	375	0	0	0	1 125	1 125	225
Siika	0	0	0	0	0	0	0	0	0	0	0	0	0
Hauki	0	0	0	0	0	0	0	0	0	0	0	0	0
Made	0	0	0	0	0	0	0	0	0	0	0	0	0
Lohi/taimen	0	0	0	0	0	0	0	0	0	0	0	0	0
Lahna	0	0	0	0	0	0	0	0	0	0	0	0	0
Särki	1 400	50	50	50	500	500	100	0	0	0	50	50	50
Kuore	0	0	0	0	0	0	0	0	0	0	0	0	0
Muu kala	0	0	0	0	0	0	0	0	0	0	0	0	0
<b>Yhteensä</b>	<b>49 158</b>	<b>2 618</b>	<b>1 428</b>	<b>1 428</b>	<b>7 900</b>	<b>13 050</b>	<b>2 260</b>	<b>0</b>	<b>0</b>	<b>0</b>	<b>6 275</b>	<b>11 375</b>	<b>2 825</b>

f



g



h

MUUTTUVAT KUSTANNUKSET			
<b>Kalastuksen kustannukset, €</b>		<b>Kuhaverkot</b>	
<b>Työkustannukset</b>			<b>16 885</b>
Pyydysten viritys			
Kalastusmatkat		13 232	
Lajittelu/pakkaus		1 047	
Perkaus/fileointi/mädin talteenotto		2 202	
Kalan kuljetukset		404	
Pyydysten poisto			
<b>Polttoainekustannukset</b>			<b>1 809</b>
Pyydysten viritys			
Auto			
Vene			
Kalastusmatkat		1 679	
Auto		259	
Vene		1 113	
Moottorikelkka/Mönkijä		307	
Kalan kuljetukset		130	
Auto		130	
Pyydysten poisto			
Auto			
Vene			
<b>Muut muuttuvat kustannukset</b>			<b>140</b>
Jäät		140	
<b>Muuttuvat kustannukset yhteensä</b>			<b>18 834</b>

## 5.2.1.4

a

A	B	C	D
4			
5	<b>KIINTEÄT KUSTANNUKSET</b>	Yrityksen yleis-	
6		kustannukset, €	Kuhaverkot
7	<b>Kunnossapito ja korjaus</b>		
8	Kalastusaluksset		500
9	Kalastusvälineet sisältäen hankinnat (jos käyttöikä alle 3 v.)		1 500
10	Rakennukset, laitteet ja ajoneuvot ym.		1 000
11	<b>Vakuutukset</b>		
12	Alukset		300
13	Pyödykset		500
14	Rakennukset, laitteet ja ajoneuvot ym.		1 000
15	<b>Palkat ja omat eläkemaksut</b>		
16	Muut palkat sivukuluneen		0
17	Omat eläkemaksut		0
18	<b>Pakkaukset ja rahat</b>		
19	Styroksilaatit		0
20	Rahdit		0
21	<b>Vuokrat</b>		
22	Vesialue		500
23	Muut vuokrat	0	0
24	<b>Muut kiinteät kustannukset</b>		
25	Kalastusluvat		22
26	Vesi, sähkö, puhelin, postitus		500
27	Taloushallinto (kirjanpito, jäsenmaksut ym.)		500
28	Muut kiinteät kustannukset		500
29	<b>YHTEENSÄ</b>	<b>0</b>	<b>6 822</b>
30			
31	<b>INVESTOINTIEN PÄÄOMAKUSTANNUKSET</b>	Yrityksen yleis-	
32		kustannukset, €	Kuhaverkot
33	<b>POISTOT</b>		
34	<b>Suunnitelman mukaiset poistot</b>		
35	Kalastusaluksset		4 000
36	Kalastusvälineet (Hankinnat, joiden käyttöikä yli 3 v.)		
37	Rakennukset, laitteet ja ajoneuvot ym.		
38	Muut suunnitellut poistot	0	
39	Suunnitelman mukaiset poistot yhteensä	0	4 000
40	<b>Uusinvestointien poistot</b>		
41	Kalastusaluksset	0	0
42	Kalastusvälineet (Hankinnat, joiden käyttöikä yli 3 v.)	0	0
43	Rakennukset, laitteet ja ajoneuvot ym.	0	0
44	Muut uusinvestoinnit	0	0
45	Uusinvestointien poistot yhteensä	0	0
46	<b>POISTOT YHTEENSÄ</b>	<b>0</b>	<b>4 000</b>
47	<b>Uusinvestointien arvo</b>		
48	Kalastusaluksset		
49	Kalastusvälineet (Hankinnat, joiden käyttöikä yli 3 v.)		
50	Rakennukset, laitteet ja ajoneuvot ym.		
51	Muut uusinvestoinnit (esim. hygieniainvestoinnit)		
52	Uusinvestointien arvo yhteensä	0	0
53	<b>Uusinvestointien poistoaika, v</b>		
54	Kalastusaluksset		
55	Kalastusvälineet (Hankinnat, joiden käyttöikä yli 3 v.)		
56	Rakennukset, laitteet ja ajoneuvot ym.		
57	Muut uusinvestoinnit		
58	<b>INVESTOINTIEN PÄÄOMAKUSTANNUKSET</b>	Yrityksen yleis-	
59		kustannukset, €	Kuhaverkot
60	<b>RAHOITUS</b>		
61	<b>Aiempien investointien rahoituskustannukset,€</b>		
62	Kalastusaluksset		400
63	Kalastusvälineet (Hankinnat, joiden käyttöikä yli 3 v.)		
64	Rakennukset, laitteet ja ajoneuvot ym.		
65	Muut investoinnit (esim. hygieniainvestoinnit)		0

b

A	B	C	D
81			
82	<b>TYÖAJAT</b>	Yritys	
83			Kuhaverkot
84	<b>Kunnossapito (sis. puhdistus), korjaus ja uusien rakentaminen</b>		
85	Kalastusaluksset		10
86	Kalastusvälineet		20
87	Rakennukset, laitteet ja ajoneuvot ym.		5
88	<b>Muu työ</b>		
89	Yrityksen hallinto, markkinointi, kokoukset jne.		20
90	<b>Yhteensä</b>	<b>0</b>	<b>55</b>
91			
92	<b>TYÖKUSTANNUKSET</b>	Yritys	
93			Kuhaverkot
94	<b>Kunnossapito, (sis. puhdistus), korjaus ja uusien rakentaminen</b>		
95	Kalastusaluksset	0	150
96	Kalastusvälineet	0	299
97	Rakennukset, laitteet ja ajoneuvot ym.	0	75
98	<b>Muu työ</b>		
99	Yrityksen hallinto, markkinointi, kokoukset jne.	0	299
100	<b>Yhteensä</b>	<b>0</b>	<b>823</b>

c

	U	V	W	X	Y	Z	AA	AB
4								
5								
6	<b>KIINTEÄT KUSTANNUKSET</b>	Kuhaverkot	verkko2	Isorysä1	Isorysä2	PU-rysä	PU-rysä2	Yhteensä
7	Kunnossapito ja korjaus	€	€	€	€	€	€	€
8	Vakuutukset	3 524	0	0	0	0	0	3 524
9	Palkat ja omat eläkemaksut	1 800	0	0	0	0	0	1 800
10	Pakkaukset ja rahat	299	0	0	0	0	0	299
11	Vuokrat	0	0	0	0	0	0	0
12	Muut kiinteät kustannukset	500	0	0	0	0	0	500
13	Poistot	1 522	0	0	0	0	0	1 522
14	Rahoituskustannukset	4 000	0	0	0	0	0	4 000
15	<b>Yhteensä</b>	<b>400</b>	<b>0</b>	<b>0</b>	<b>0</b>	<b>0</b>	<b>0</b>	<b>400</b>
		12 045	0	0	0	0	0	12 045

V W X Y Z AA AB

d



## 5.2.1.5

	A	B	C	D	E	F
1						
2		<b>TALOUDELLINEN TULOS</b>				
3						
4						
5		<b>TULOSLASKELMA</b>		<b>Koko yritys</b>		
6				<b>Kuhaverkot</b>		
7		<b>TUOTOT</b>	€	%	€	%
8		Kalan myynti	49 158	98	49 158	98
9		Muut tuotot	1 000	2	1 000	2
10		<b>Tuotot yhteensä</b>	<b>50 158</b>	<b>100</b>	<b>50 158</b>	<b>100</b>
11		<b>KULUT</b>	<b>-30 879</b>	<b>-62</b>	<b>-30 879</b>	<b>-62</b>
12		Muuttuvat kulut	-18 834	-38	-18 834	-38
13		Kiinteät kulut	-7 645	-15	-7 645	-15
14		<b>Käyttökate</b>	<b>23 678</b>	<b>47</b>	<b>23 678</b>	<b>47</b>
15		Poistot	-4 000	-8	-4 000	-8
16		Rahoituskulut	-400	-1	-400	-1
17		<b>Nettotulos</b>	<b>19 278</b>	<b>38</b>	<b>19 278</b>	<b>38</b>

a

	A	B	C
1			
2		<b>TYÖTUNNIT</b>	
3			
4			
5		Palkka ilman sivukuluja, €/h	11
6		Sivukulut, %	36
7		<b>Palkka sivukuluineen, €/h</b>	<b>15,0</b>
8			
9			
10		<b>Yrittäjän bruttotuntiansio, €/h</b>	<b>Kuhaverkot</b>
11			31,2
12			
13		<b>Työtunnit, h</b>	<b>Kuhaverkot</b>
14			
15		Pyydysten viritys	
16		Kalastusmatkat	885
17		Lajittelu/pakkaus	70
18		Perkaus/fileointi/mädin talteenotto	147
19		Kalan kuljetukset	27
20		Pyydysten poisto	
21		Pyydysten kunnostus ja rakentaminen	35
22		Muu työ	20
23		<b>Yhteensä</b>	<b>1 184</b>
24			
25		<b>Työkustannus sivukuluineen, €</b>	<b>Kuhaverkot</b>
26			
27		Pyydysten viritys	
28		Kalastusmatkat	13 232
29		Lajittelu/pakkaus	1 047
30		Perkaus/fileointi/mädin talteenotto	2 202
31		Kalan kuljetukset	404
32		Pyydysten poisto	
33		Pyydysten kunnostus ja rakentaminen	524
34		Muu työ	299
35		<b>Yhteensä</b>	<b>17 708</b>
36			100 %
37			
38			<b>Kuhaverkot</b>
39		<b>Yrittäjän osuus työtunneista, %</b>	<b>100 %</b>
40		<b>Yrittäjän työtunnit, h</b>	<b>1 184</b>

b

## 5.2.2.1

a

	Kuhaverkot									
	NYT				SIMULOITU					
5	A	B	C	D	E	F	G	H	I	J
6										
7										
8	TUOTOT									
9	Myyntituotot kalalajeittain									
10		Saalis, kg	Hinta, €/kg	Arvo, €	% tuotoista	Saalis, kg	Hinta, €/kg	Arvo, €	% tuotoista	
11	Silakka	0	0,00	0	0%			0	0%	
12	Muikku	0	0,00	0	0%			0	0%	
13	Kuha	7 600	5,39	40 970	82%	7 600	5,39	40 964	80%	
14	Ahven	3 600	1,89	6 788	14%	3 600	1,89	6 804	13%	
15	Siika	0	0,00	0	0%			0	0%	
16	Hauki	0	0,00	0	0%			0	0%	
17	Made	0	0,00	0	0%	0	0,00	0	0%	
18	Lohi/taimen	0	0,00	0	0%			0	0%	
19	Lahna	0	0,00	0	0%			0	0%	
20	Särki	2 800	0,50	1 400	3%	2 800	0,92	2 576	5%	
21	Kuore	0	0,00	0	0%			0	0%	
22	Muu kala	0	0,00	0	0%			0	0%	
23	<b>Myyntituotot yhteensä</b>	<b>14 000</b>	<b>3,51</b>	<b>49 158</b>	<b>98%</b>	<b>14 000</b>	<b>3,60</b>	<b>50 344</b>	<b>98%</b>	
24	Muut tuotot			1 000	2%			1 000	2%	
25	<b>Tuotot yhteensä</b>			<b>50 158</b>	<b>100%</b>			<b>51 344</b>	<b>100%</b>	
26	KULUT									
27	Muuttuvat kulut eriteltynä									
28	Työkulut									
29			16 885		34%			16 885		33%
30	Pyydysten viritys									
31	Kalastusmatkat	13 232			26%	13 232			26%	
32	Lajittelu/pakkaus jne.	1 047			2%	1 047			2%	
33	Perkaus/fileointi jne.	2 202			4%	2 202			4%	
34	Kalan kuljetukset	404			1%	404			1%	
35	Pyydysten poisto									
36	Polttoainekulut		1 809		4%		1 809		4%	
37	Pyydysten viritys									
38	Kalastusmatkat	1 679			3%	1 679			3%	
39	Kalan kuljetukset	130			0%	130			0%	
40	Pyydysten poisto									
41	<b>Muut muuttuvat kulut</b>		140		0%		140		0%	
42	<b>Muuttuvat kulut yhteensä</b>			<b>18 834</b>	<b>38%</b>			<b>18 835</b>	<b>37%</b>	
43	Kiinteät kulut eriteltynä									
44	Kunnossapito, korjaus ja pyydyshankinnat (alle 3 v.)		3 524		7%		3 524		7%	
45	Vakuutukset		1 800		4%		1 800		4%	
46	Palkat ja omat eläkemaksut		299		1%		299		1%	
47	Pakkaukset ja rahat		0		0%		0		0%	
48	Vuokrat		500		1%		500		1%	
49	Muut kiinteät kulut		1 522		3%		1 522		3%	
50	<b>Kiinteät kulut yhteensä</b>			<b>7 645</b>	<b>15%</b>			<b>7 645</b>	<b>15%</b>	
51	<b>KÄYTTÖKATE</b>			<b>23 678</b>	<b>47%</b>			<b>24 864</b>	<b>48%</b>	
52	Pääomakulut eriteltynä									
53	Suunnitelman mukaiset poistot		4 000		8%		4 000		8%	
54	Uusininvestointien poistot		0		0%		0		0%	
55	Aiempien lainojen korot		400		1%		400		1%	
56	Uusien lainojen korot		0		0%		0		0%	
57	<b>Pääomakulut yhteensä</b>			<b>4 400</b>	<b>9%</b>			<b>4 400</b>	<b>9%</b>	
58	<b>NETTOTULOS</b>			<b>19 278</b>	<b>38%</b>			<b>20 464</b>	<b>40%</b>	

b

	PU-rysä								
	NYT				SIMULOITU				
5	BE	BF	BG	BH	BI	BJ	BK	BL	BM
6									
7									
8	TUOTOT								
9	Myyntituotot kalalajeittain								
10		Saalis, kg	Hinta, €/kg	Arvo, €	% tuotoista	Saalis, kg	Hinta, €/kg	Arvo, €	
11	Silakka	0	0,00	0	0%			0	
12	Muikku	0	0,00	0	0%			0	
13	Kuha	0	0,00	0	0%	2 000	5,39	10 780	
14	Ahven	0	0,00	0	0%	2 000	1,89	3 780	
15	Siika	0	0,00	0	0%			0	
16	Hauki	0	0,00	0	0%			0	
17	Made	0	0,00	0	0%			0	
18	Lohi/taimen	0	0,00	0	0%			0	
19	Lahna	0	0,00	0	0%	10 000	0,60	6 000	
20	Särki	0	0,00	0	0%	3 000	0,92	2 760	
21	Kuore	0	0,00	0	0%			0	
22	Muu kala	0	0,00	0	0%			0	
23	<b>Myyntituotot yhteensä</b>	<b>0</b>	<b>0,00</b>	<b>0</b>	<b>0%</b>	<b>17 000</b>	<b>1,37</b>	<b>23 320</b>	
24	Muut tuotot			0	0%			0	
25	<b>Tuotot yhteensä</b>			<b>0</b>	<b>0%</b>			<b>23 320</b>	
26	KULUT								
27	Muuttuvat kulut eriteltynä								
28	Työkulut								
29			0		0%			5 000	
30	Pyydysten viritys	0			0%	0			
31	Kalastusmatkat	0			0%	0			
32	Lajittelu/pakkaus jne.	0			0%	0			
33	Perkaus/fileointi jne.	0			0%	5 000			
34	Kalan kuljetukset	0			0%	0			
35	Pyydysten poisto	0			0%	0			
36	Polttoainekulut		0		0%			500	
37	Pyydysten viritys	0			0%	0			
38	Kalastusmatkat	0			0%	0			
39	Kalan kuljetukset	0			0%	500			
40	Pyydysten poisto	0			0%	0			
41	<b>Muut muuttuvat kulut</b>		0		0%			0	
42	<b>Muuttuvat kulut yhteensä</b>			<b>0</b>	<b>0%</b>			<b>5 500</b>	
43	Kiinteät kulut eriteltynä								
44	Kunnossapito, korjaus ja pyydyshankinnat (alle 3 v.)		0		0%			2 000	
45	Vakuutukset		0		0%			500	
46	Palkat ja omat eläkemaksut		0		0%				
47	Pakkaukset ja rahat		0		0%				
48	Vuokrat		0		0%				
49	Muut kiinteät kulut		0		0%				
50	<b>Kiinteät kulut yhteensä</b>			<b>0</b>	<b>0%</b>			<b>2 500</b>	
51	<b>KÄYTTÖKATE</b>			<b>0</b>	<b>0%</b>			<b>15 320</b>	
52	Pääomakulut eriteltynä								
53	Suunnitelman mukaiset poistot		0		0%				
54	Uusininvestointien poistot		0		0%			4 000	
55	Aiempien lainojen korot		0		0%				
56	Uusien lainojen korot		0		0%				
57	<b>Pääomakulut yhteensä</b>			<b>0</b>	<b>0%</b>			<b>4 000</b>	
58	<b>NETTOTULOS</b>			<b>0</b>	<b>0%</b>			<b>11 320</b>	

	NYT	SIMULOITU
Pyydysten määrä	0,0	

J	K	L	M	N	O
3					
4	<b>PU-rysä</b>			<b>Kevät</b>	
5					
6	<b>RYSIEN LUKUMÄÄRÄ, KPL</b>			<b>2</b>	
7					
8	<b>PYYNTIKAUSI</b>				
9	<b>Pyyntikauden pituus</b>				
10	Aloituspäivämäärä	<b>16.huhti</b>		Päiviä, kpl	
11	Lopetuspäivämäärä	<b>26.kesä</b>		72	
12	<b>Koentakertojen lukumäärä</b>			<b>Pyyntikaudella, kpl</b>	
13	Koentakertoja/kvko	<b>5,0</b>		51	
14					
15	<b>RYSIEN VIRITYS JA POISTO</b>				
16	<b>Rysien viritys</b>			<b>Henkilöitä, kpl</b>	
17	Rysän pyyntiin laitto, h/rysä	<b>1,0</b>		<b>2,0</b>	
18				<b>Virityspäiviä, kpl</b>	
19	Rysä viritetään päivässä, kpl	<b>2,0</b>		1	
20				<b>Kustannus pyyntikaudella, l</b>	
21	Rysien pyyntiin laittoon mennyt aika, h/pyyntikausi	<b>4,4</b>		66	
22	Polttoainekustannus auto + venematka, l			4	
23	<b>Rysien poisto</b>			<b>Henkilöitä, kpl</b>	
24	Rysän poisto pyynnistä, h/rysä	<b>1,0</b>		<b>2,0</b>	
25				<b>Poistopäiviä, kpl</b>	
26	Rysä poistetaan päivässä, kpl	<b>2,0</b>		1	
27				<b>Kustannus pyyntikaudella, l</b>	
28	Rysien poistoon mennyt aika, h/pyyntikausi	<b>4,4</b>		66	
29	Polttoainekustannus auto + venematka, l			4	
30					
31	<b>KALASTUSMATKA</b>				
32	<b>Automatkat</b>				
33	Kalastamatkojen lukumäärä, kpl	<b>51</b>			
34	Edestakainen matka autolla kalasatamaan, km	<b>7</b>		<b>Henkilöitä, kpl</b>	
35	Edestakainen matka-aika autolla kalasatamaan, h	<b>0,2</b>		<b>1,0</b>	
36	Muut edestakaiset automatkat, km	<b>0</b>		<b>Henkilöitä, kpl</b>	
37	Muut edestakaiset automatkaja-ajat, h	<b>0,0</b>		<b>1,0</b>	
38	Muiden automattojen lukumäärä, kpl	<b>0</b>			
39	Auton polttoaineen kulutus, l/100 km	<b>7,0</b>		<b>Polttoaine</b>	
40	Auton polttoaineen hinta, l/l	<b>1,37</b>		<b>1</b>	
41	Matkat pyyntikaudella yhteensä, km	<b>357</b>			
42	Auton polttoainekustannukset pyyntikaudella, l	<b>34</b>			
43	Automattoihin kulunut aika pyyntikaudella h	<b>10,2</b>			
44	Automattojen työkustannus pyyntikaudella l	<b>153</b>			
45	<b>Venematkat</b>				
46	Venematkojen lukumäärä, kpl	<b>51</b>		<b>Henkilöitä, kpl</b>	
47	Edestakainen kalastusmatka-aika keskimäärin, h	<b>1,0</b>		<b>1,0</b>	
48	Veneen polttoaineen kulutus l/matka	<b>5,0</b>		<b>Polttoaine</b>	
49	Veneen polttoaineen hinta, l/l	<b>0,72</b>		<b>1</b>	
50	Polttoainekustannus pyyntikautena, l	<b>184</b>			
51	Venematkoihin kulunut aika pyyntikautena, h	<b>51</b>			
52	Venematkojen työkustannus pyyntikautena, l	<b>763</b>			
53	<b>Matkat moottorikelkalla tai mönkijällä</b>				
54	Moottorikelkka/mönkijämatkojen lukumäärä, kpl	<b>0</b>		<b>Henkilöitä, kpl</b>	
55	Edestakainen matka-aika, h	<b>3,0</b>		<b>1,0</b>	
56	Polttoaineen kulutus, l/matka	<b>3</b>			
57	Moottorikelkan/mönkijän polttoaineen hinta, l/l	<b>1,37</b>			
58	Polttoainekustannus pyyntikaudella, l	<b>0</b>			
59	Matkoihin kulunut aika yhteensä, h	<b>0</b>			
60	Moottorikelkan/mönkijän työkustannus pyyntikaudella, l	<b>0</b>			
61					
62	<b>SAALIIN KÄSITTELY SATAMASSA</b>				
63	Saalin käsittely, h/100 kg kalaa	<b>0,5</b>			
64	Käsittelyyn menevä aika kalastuskaudella, h	<b>62,0</b>			
65	Kalan käsittelykustannukset l/pyyntikaudessa	<b>928</b>		<b>Jääkustannus, l</b>	
66	Jään kulutus pyyntikaudessa, kg	<b>2 480</b>		124	
67					
68	<b>SAALIIN KULJETUS TUKKUUN TAI MUUHUN MYYNTIPAikkaan</b>				
69	Edestakaiset automatkat, km	<b>3</b>		<b>Henkilöitä, kpl</b>	
70	Edestakaiset automatkaja-ajat, h	<b>0,1</b>		<b>1,0</b>	
71	Automattojen lukumäärä, kpl	<b>51</b>			
72	Polttoainekustannus, l/pyyntikausi	<b>15</b>			
73	Automattojen palkkakustannus, l/pyyntikausi	<b>76</b>			

J	K	L	M	N	O	Q	R	S	T	U
3										
4	<b>PU-rysä</b>					<b>Syysy</b>				
5										
6	<b>RYSIEN LUKUMÄÄRÄ, KPL</b>					<b>2</b>				
7										
8	<b>PYYNTIKAUSI</b>									
9	<b>Pyyntikauden pituus</b>									
10	Aloituspäivämäärä					<b>1.loka</b>		Päiviä, kpl		
11	Lopetuspäivämäärä					<b>31.joulu</b>		92		
12	<b>Koentakertojen lukumäärä</b>							<b>Pyyntikaudella, kpl</b>		
13	Koentakertoja/kvko					<b>3,0</b>		39		
14										
15	<b>RYSIEN VIRITYS JA POISTO</b>									
16	<b>Rysien viritys</b>					<b>Henkilöitä, kpl</b>				
17	Rysän pyyntiin laitto, h/rysä	<b>1,0</b>				<b>2,0</b>				
18						<b>Virityspäiviä, kpl</b>				
19	Rysä viritetään päivässä, kpl	<b>2,0</b>				1				
20						<b>Kustannus pyyntikaudella, l</b>				
21	Rysien pyyntiin laittoon mennyt aika, h/pyyntikausi	<b>4,4</b>				66				
22	Polttoainekustannus auto + venematka, l					4				
23	<b>Rysien poisto</b>					<b>Henkilöitä, kpl</b>				
24	Rysän poisto pyynnistä, h/rysä	<b>1,0</b>				<b>2,0</b>				
25						<b>Poistopäiviä, kpl</b>				
26	Rysä poistetaan päivässä, kpl	<b>2,0</b>				1				
27						<b>Kustannus pyyntikaudella, l</b>				
28	Rysien poistoon mennyt aika, h/pyyntikausi	<b>4,4</b>				66				
29	Polttoainekustannus auto + venematka, l					4				
30										
31	<b>KALASTUSMATKA</b>									
32	<b>Automatkat</b>									
33	Kalastamatkojen lukumäärä, kpl					<b>39</b>				
34	Edestakainen matka autolla kalasatamaan, km					<b>7</b>		<b>Henkilöitä, kpl</b>		
35	Edestakainen matka-aika autolla kalasatamaan, h					<b>0,2</b>		<b>1,0</b>		
36	Muut edestakaiset automatkat, km					<b>0</b>		<b>Henkilöitä, kpl</b>		
37	Muut edestakaiset automatkaja-ajat, h					<b>10,0</b>		<b>1,0</b>		
38	Muiden automattojen lukumäärä, kpl					<b>0</b>				
39	Auton polttoaineen kulutus, l/100 km					<b>7,0</b>		<b>Polttoaine</b>		
40	Auton polttoaineen hinta, l/l					<b>1,37</b>		<b>1</b>		
41	Matkat pyyntikaudella yhteensä, km					<b>273</b>				
42	Auton polttoainekustannukset pyyntikaudella, l					<b>26</b>				
43	Automattoihin kulunut aika pyyntikaudella h					<b>7,8</b>				
44	Automattojen työkustannus pyyntikaudella l					<b>117</b>				
45	<b>Venematkat</b>									
46	Venematkojen lukumäärä, kpl					<b>39</b>		<b>Henkilöitä, kpl</b>		
47	Edestakainen kalastusmatka-aika keskimäärin, h					<b>1,0</b>		<b>1,0</b>		
48	Veneen polttoaineen kulutus l/matka					<b>5,0</b>		<b>Polttoaine</b>		
49	Veneen polttoaineen hinta, l/l					<b>0,72</b>		<b>1</b>		
50	Polttoainekustannus pyyntikautena, l					<b>141</b>				
51	Venematkoihin kulunut aika pyyntikautena, h					<b>39</b>				
52	Venematkojen työkustannus pyyntikautena, l					<b>583</b>				
53	<b>Matkat moottorikelkalla tai mönkijällä</b>									
54	Moottorikelkka/mönkijämatkojen lukumäärä, kpl					<b>0</b>		<b>Henkilöitä, kpl</b>		
55	Edestakainen matka-aika, h					<b>2,0</b>		<b>1,0</b>		
56	Polttoaineen kulutus, l/matka					<b>4</b>				
57	Moottorikelkan/mönkijän polttoaineen hinta, l/l					<b>1,37</b>				
58	Polttoainekustannus pyyntikaudella, l					<b>0</b>				
59	Matkoihin kulunut aika yhteensä, h					<b>0</b>				
60	Moottorikelkan/mönkijän työkustannus pyyntikaudella, l					<b>0</b>				
61										
62	<b>SAALIIN KÄSITTELY SATAMASSA</b>									
63	Saalin käsittely, h/100 kg kalaa					<b>0,5</b>				
64	Käsittelyyn menevä aika kalastuskaudella, h					<b>23,0</b>				
65	Kalan käsittelykustannukset l/pyyntikaudessa					<b>344</b>		<b>Jääkustannus, l</b>		
66	Jään kulutus pyyntikaudessa, kg					<b>920</b>		46		
67										
68	<b>SAALIIN KULJETUS TUKKUUN TAI MUUHUN MYYNTIPAikkaan</b>									
69	Edestakaiset automatkat, km					<b>3</b>		<b>Henkilöitä, kpl</b>		
70	Edestakaiset automatkaja-ajat, h					<b>0,1</b>		<b>1,0</b>		
71	Automattojen lukumäärä, kpl					<b>39</b>				
72	Polttoainekustannus, l/pyyntikausi					<b>11</b>				
73	Automattojen palkkakustannus, l/pyyntikausi					<b>58</b>				

C

Q	R	S	T	U	V	X	Y	Z	AA	AB
1	<b>VERKKOKALASTUS</b>									
2	<b>Kuhaverkot</b>					<b>Kevät</b>				
3										
4	<b>VERKKOJEN LUKUMÄÄRÄ, KPL</b>					<b>50</b>				
5										
6	<b>PYYNTIKAUDEN PITUUS</b>									
7	Aloituspäivämäärä		16.huhti		Päiviä, kpl					
8	Lopetuspäivämäärä		26.kesä		72					
9										
10	<b>KOENTAKERTOJEN LUKUMAARA</b>									
11	Koentakertoja/vko		5,0							
12	Koentakertoja yhteensä, kpl		51							
13										
14	<b>KALASTUSMATKA</b>									
15	<b>Automatkat</b>									
16	Kalasatamamatkojen lukumäärä, kpl		51		Henkilöitä, kpl					
17	Edestakainen matka autolla kalasatamaan, km		13		1,0					
18	Edestakainen matka-aika autolla kalasatamaan, h		0,3		1,0					
19	Muut edestakaiset automatkat, km		0		1,0					
20	Muut edestakaiset automatkajaajat, h		0,0		1,0					
21	Muiden automattojen lukumäärä, kpl		0							
22	Auton polttoaineen kulutus, l/100 km		7,0		Polttoaine					
23	Auton polttoaineen hinta, €/l		1,37		1					
24	Kilometrejä pyyntikaudella, km		663							
25	Auton polttoainekustannukset pyyntikaudella, €		64							
26	Automattoihin kulunut aika pyyntikaudella, h		15							
27	Automattojen työkuustannukset pyyntikaudella, €		229							
28										
29	<b>Venematkat</b>									
30	Venematkojen lukumäärä, kpl		51		Henkilöitä, kpl					
31	Edestakainen matka-aika keskimäärin, h		6,5		1,0					
32	Veneen polttoaineen kulutus l/matka		13		Polttoaine					
33	Veneen polttoaineen hinta, €/l		0,72		1					
34	Veneen polttoainekustannus pyyntikaudella, €		478							
35	Venemattoihin kulunut aika pyyntikaudella, h		332							
36	Venemattojen työkuustannukset pyyntikaudella, €		4 959							
37										
38	<b>Matkat moottorikelkalla tai mönkijällä</b>									
39	Moottorikelkka/mönkijämatkojen lukumäärä, kpl		0		Henkilöitä, kpl					
40	Edestakainen matka-aika, h		1,0		1,0					
41	Polttoaineen kulutus, l/matka		15							
42	Moottorikelkan/mönkijän polttoaineen hinta, €/l		1,37							
43	Polttoainekustannus pyyntikaudella, €		0							
44	Mattoihin kulunut aika yhteensä, h		0							
45	Moottorikelkan/mönkijän työkuustannus pyyntikaudella, €		0							
46										
47	<b>SAALIIN KÄSITTELY SATAMASSA</b>									
48	Saaliin punnitus ja pakkaus rannassa, h/100 kg kalaa		0,5							
49	Saaliin käsittelyyn menevä aika pyyntikaudessa, h		36							
50	Saaliin käsittelyn työkuustannus pyyntikaudessa, €		531		Jääkuustannus, €					
51	Jään kulutus pyyntikaudessa, kg		1 420		71					
52										
53	<b>SAALIIN KULJETUS TUOKKUUN TAI MUUHUN MYYNTIPAikkaAN</b>									
54	Edestakaiset automatkat, km		7		Henkilöitä, kpl					
55	Edestakaiset automatkajaajat, h		0,2		1,0					
56	Automattojen lukumäärä, kpl		51							
57	Polttoainekustannus pyyntikaudella, €		34							
58	Automattojen työkuustannukset pyyntikaudella, €		153							

Q	R	S	T	U	V	X	Y	Z	AA	AB
1	<b>VERKKOKALASTUS</b>									
2	<b>Kuhaverkot</b>					<b>Syky</b>				
3										
4	<b>VERKKOJEN LUKUMÄÄRÄ, KPL</b>					<b>50</b>				
5										
6	<b>PYYNTIKAUDEN PITUUS</b>									
7	Aloituspäivämäärä		1.loka		Päiviä, kpl					
8	Lopetuspäivämäärä		31.joulu		92					
9										
10	<b>KOENTAKERTOJEN LUKUMAARA</b>									
11	Koentakertoja/vko		3,0							
12	Koentakertoja yhteensä, kpl		39							
13										
14	<b>KALASTUSMATKA</b>									
15	<b>Automatkat</b>									
16	Kalasatamamatkojen lukumäärä, kpl		39		Henkilöitä, kpl					
17	Edestakainen matka autolla kalasatamaan, km		13		1,0					
18	Edestakainen matka-aika autolla kalasatamaan, h		0,3		1,0					
19	Muut edestakaiset automatkat, km		0		1,0					
20	Muut edestakaiset automatkajaajat, h		0,0		1,0					
21	Muiden automattojen lukumäärä, kpl		0							
22	Auton polttoaineen kulutus, l/100 km		7,0		Polttoaine					
23	Auton polttoaineen hinta, €/l		1,37		1					
24	Kilometrejä pyyntikaudella, km		507							
25	Auton polttoainekustannukset pyyntikaudella, €		49							
26	Automattoihin kulunut aika pyyntikaudella, h		12							
27	Automattojen työkuustannukset pyyntikaudella, €		175							
28										
29	<b>Venematkat</b>									
30	Venematkojen lukumäärä, kpl		39		Henkilöitä, kpl					
31	Edestakainen matka-aika keskimäärin, h		6,5		1,0					
32	Veneen polttoaineen kulutus l/matka		13		Polttoaine					
33	Veneen polttoaineen hinta, €/l		0,72		1					
34	Veneen polttoainekustannus pyyntikaudella, €		365							
35	Venemattoihin kulunut aika pyyntikaudella, h		254							
36	Venemattojen työkuustannukset pyyntikaudella, €		3 792							
37										
38	<b>Matkat moottorikelkalla tai mönkijällä</b>									
39	Moottorikelkka/mönkijämatkojen lukumäärä, kpl		0		Henkilöitä, kpl					
40	Edestakainen matka-aika, h		1,0		1,0					
41	Polttoaineen kulutus, l/matka		15							
42	Moottorikelkan/mönkijän polttoaineen hinta, €/l		1,37							
43	Polttoainekustannus pyyntikaudella, €		0							
44	Mattoihin kulunut aika yhteensä, h		0							
45	Moottorikelkan/mönkijän työkuustannus pyyntikaudella, €		0							
46										
47	<b>SAALIIN KÄSITTELY SATAMASSA</b>									
48	Saaliin punnitus ja pakkaus rannassa, h/100 kg kalaa		0,5							
49	Saaliin käsittelyyn menevä aika pyyntikaudessa, h		25							
50	Saaliin käsittelyn työkuustannus pyyntikaudessa, €		367		Jääkuustannus, €					
51	Jään kulutus pyyntikaudessa, kg		980		49					
52										
53	<b>SAALIIN KULJETUS TUOKKUUN TAI MUUHUN MYYNTIPAikkaAN</b>									
54	Edestakaiset automatkat, km		7		Henkilöitä, kpl					
55	Edestakaiset automatkajaajat, h		0,2		1,0					
56	Automattojen lukumäärä, kpl		39							
57	Polttoainekustannus pyyntikaudella, €		26							
58	Automattojen työkuustannukset pyyntikaudella, €		117							

e

A B C D E F G H I J K L M N O P

242

**PU-rysä Kevät**

243

244

Pyydyksiä, kpl	2	Pyyntikauden pituus	Koentakertojen lukumäärä
Aloituspäivämäärä	16.huhti	Päiviä	72 Koentakertoja/vko
Lopetuspäivämäärä	26.kesä	Kuukausia	2,4 Koentakertoja pyyntikaudella, kpl

248

Saalis, kg	Koenta-kerta	Koko kausi	Kuukausittain											
			1	2	3	4	5	6	7	8	9	10	11	12
Silakka	0	0												
Muikku	0	0												
Kuha	20	1 000					500	500						
Ahven	27	1 400				200	1 000	200						
Siika	0	0												
Hauki	0	0												
Made	0	0												
Lohi/taimen	0	0												
Lahna	157	8 000				1 000	6 000	1 000						
Särki	39	2 000				1 500	500							
Kuore	0	0												
Muu kala	0	0												
<b>Yhteensä</b>	<b>243</b>	<b>12 400</b>	<b>0</b>	<b>0</b>	<b>0</b>	<b>2 700</b>	<b>8 000</b>	<b>1 700</b>	<b>0</b>	<b>0</b>	<b>0</b>	<b>0</b>	<b>0</b>	<b>0</b>

263

264

**PU-rysä Syksy**

265

Pyydyksiä, kpl	2	Pyyntikauden pituus	Koentakertojen lukumäärä
Aloituspäivämäärä	1.loka	Päiviä	92 Koentakertoja/vko
Lopetuspäivämäärä	31.joulu	Kuukausia	3,1 Koentakertoja pyyntikaudella, kpl

268

269

270

Saalis, kg	Koenta-kerta	Koko kausi	Kuukausittain											
			1	2	3	4	5	6	7	8	9	10	11	12
Silakka	0	0												
Muikku	0	0												
Kuha	26	1 000										500	500	
Ahven	15	600										200	200	200
Siika	0	0												
Hauki	0	0												
Made	0	0												
Lohi/taimen	0	0												
Lahna	51	2 000										1 000	500	500
Särki	26	1 000											500	500
Kuore	0	0												
Muu kala	0	0												
<b>Yhteensä</b>	<b>118</b>	<b>4 600</b>	<b>0</b>	<b>0</b>	<b>0</b>	<b>0</b>	<b>0</b>	<b>0</b>	<b>0</b>	<b>0</b>	<b>0</b>	<b>1 700</b>	<b>1 700</b>	<b>1 200</b>

281

282

283

284

285

55	A B C D E F G H I J K L M N O P														
	56 KUHA		Koko kausi	Kuukausittain											
57				1	2	3	4	5	6	7	8	9	10	11	12
58	Saalis, kg		9 600	400	200	200	1 000	2 500	800	0	0	0	1 500	2 500	500
59	Tukku	Perkaamaton	0												
60		Perattu	9 500	400	200	200	1 000	2 500	700				1 500	2 500	500
61		File	0												
62	Muualla	Perkaamaton	0						0						
63		Perattu	100						100						
64		File	0												
65	Muu, mikä:		0												
66	Myytävää jäljellä		0	0	0	0	0	0	0	0	0	0	0	0	0

f

144	AH AI AJ AK AL AM AN AO AP AQ AR AS AT AU AV AW														
	145 LAHNA		Koko kausi	Kuukausittain											
146				1	2	3	4	5	6	7	8	9	10	11	12
147	Saalis, kg		10000	0	0	0	1000	6000	1000	0	0	0	1000	500	500
148	Tukku	Perkaamaton	0,60	0,60	0,60	0,60	0,60	0,60	0,60	0,60	0,60	0,60	0,60	0,60	0,60
149		Perattu	0,00	1,00	1,00	1,00	1,00	1,00	1,00	1,00	1,00	1,00	1,00	1,00	1,00
150		File	0,00	7,00	7,00	7,00	7,00	7,00	7,00	7,00	7,00	7,00	7,00	7,00	7,00
151		Rehu	0,00	0,09	0,09	0,09	0,09	0,09	0,09	0,09	0,09	0,09	0,09	0,09	0,09
152	Muualla	Perkaamaton	0,00	1,00	1,00	1,00	1,00	1,00	1,00	1,00	1,00	1,00	1,00	1,00	1,00
153		Perattu	0,00	2,00	2,00	2,00	2,00	2,00	2,00	2,00	2,00	2,00	2,00	2,00	2,00
154		File	0,00	10,00	10,00	10,00	10,00	10,00	10,00	10,00	10,00	10,00	10,00	10,00	10,00
155		Rehu	0,00	0,01	0,01	0,01	0,01	0,01	0,01	0,01	0,01	0,01	0,01	0,01	0,01
156	Muu, mikä:		0,00												
157	Keskihinta, €/kg		0,60	0,00	0,00	0,00	0,60	0,60	0,60	0,00	0,00	0,00	0,60	0,60	0,60
158															
159	SÄRKI		Koko kausi	Kuukausittain											
160				1	2	3	4	5	6	7	8	9	10	11	12
161	Saalis, kg		5800	100	100	100	2500	1500	200	0	0	0	100	600	600
162	Tukku	Perkaamaton	0,92	0,92	0,92	0,92	0,92	0,92	0,92	0,92	0,92	0,92	0,92	0,92	0,92
163		Perattu	0,00	1,00	1,00	1,00	1,00	1,00	1,00	1,00	1,00	1,00	1,00	1,00	1,00
164		File	0,00	7,00	7,00	7,00	7,00	7,00	7,00	7,00	7,00	7,00	7,00	7,00	7,00
165		Rehu	0,00	0,09	0,09	0,09	0,09	0,09	0,09	0,09	0,09	0,09	0,09	0,09	0,09
166	Muualla	Perkaamaton	0,00	1,00	1,00	1,00	1,00	1,00	1,00	1,00	1,00	1,00	1,00	1,00	1,00
167		Perattu	0,00	2,00	2,00	2,00	2,00	2,00	2,00	2,00	2,00	2,00	2,00	2,00	2,00
168		File	0,00	10,00	10,00	10,00	10,00	10,00	10,00	10,00	10,00	10,00	10,00	10,00	10,00
169		Rehu	0,00	0,01	0,01	0,01	0,01	0,01	0,01	0,01	0,01	0,01	0,01	0,01	0,01
170	Muu, mikä:		0,00												
171	Keskihinta, €/kg		0,92	0,92	0,92	0,92	0,92	0,92	0,92	0,00	0,00	0,00	0,92	0,92	0,92

g

BE BF BG BH BI BJ BK BL BM BN

h

PU-rysä									
		NYT				SIMULOITU			
TUOTOT									
Myyntituotot kalalajeittain		Saalis, kg	Hinta, €/kg	Arvo, €	% tuotoista	Saalis, kg	Hinta, €/kg	Arvo, €	% tuotoista
	Silakka	0	0,00	0	0 %			0	0 %
	Muikku	0	0,00	0	0 %			0	0 %
	Kuha	2 000	5,35	10 705	45 %	2 000	5,39	10 780	45 %
	Ahven	2 000	1,80	3 600	15 %	2 000	1,89	3 780	16 %
	Siika	0	0,00	0	0 %			0	0 %
	Hauki	0	0,00	0	0 %			0	0 %
	Made	0	0,00	0	0 %			0	0 %
	Lohi/taimen	0	0,00	0	0 %			0	0 %
	Lahna	10 000	0,60	6 000	25 %	10 000	0,60	6 000	25 %
	Särki	3 000	0,92	2 760	12 %	3 000	0,92	2 760	12 %
	Kuore	0	0,00	0	0 %			0	0 %
	Muu kala	0	0,00	0	0 %			0	0 %
Myyntituotot yhteensä		17 000	1,36	23 065	98 %	17 000	1,37	23 320	98 %

A B C D E F G H I J

i

**KIINTEÄT KUSTANNUKSET**

KIINTEÄT KUSTANNUKSET	Yrityksen yleis-kustannukset, €	Kalastustapoihin kohdistetut kustannukset, €						Yhteensä, €
		Kuhaverkot	verkko2	Isorysä1	Isorysä2	PU-rysä	PU-rysä2	
<b>Kunnossapito ja korjaus</b>								
Kalastusaluksset	500					500		1 000
Kalastusvälineet sisältäen hankinnat (jos käyttöikä alle 3 v.)		1 500				500		2 000
Rakennukset, laitteet ja ajoneuvot ym.	1 000							1 000
<b>Vakuutukset</b>								
Alukset	300							300
Pyödykset		500				800		1 300
Rakennukset, laitteet ja ajoneuvot ym.	1 000							1 000
<b>Palkat ja omat eläkemaksut</b>								
Muut palkat sivukuluneen		0						0
Omat eläkemaksut		0						0
<b>Pakkaukset ja rahdit</b>								
Styroksaatit		0						0
Rahdit		0						0
<b>Vuokrat</b>								
Vesialue		500				500		1 000
Muut vuokrat		0						0
<b>Muut kiinteät kustannukset</b>								
Kalastusluvut	22							22
Vesi, sähkö, puhelin, postitus	500							500
Taloushallinto (kirjanpito, jäsenmaksut ym.)	500							500
Muut kiinteät kustannukset	500							500
<b>YHTEENSÄ</b>	<b>4 322</b>	<b>2 500</b>	<b>0</b>	<b>0</b>	<b>0</b>	<b>2 300</b>	<b>0</b>	<b>9 122</b>

A	B	C	D	E	F	G	H	I	J
30									
31									
32									
33									
34									
35									
36									
37									
38									
39									
40									
41									
42									
43									
44									
45									
46									
47									
48									
49									
50									
51									
52									
53									
54									
55									
56									
57									
58									
59									
60									
61									
62									
63									
64									
65									
66									
67									
68									
69									
70									
71									
72									
73									
74									
75									
76									
77									
78									
79									
80									
81									
82									
83									
84									
85									
86									
87									
88									
89									
90									
91									
92									
93									
94									
95									
96									
97									
98									
99									
100									
101									

	U	V	W	X	Y	Z	AA	AB
4								
5		Kuhaverkot	verkko2	Isorysä1	Isorysä2	PU-rysä	PU-rysä2	Yhteensä
6	<b>KIINTEÄT KUSTANNUKSET</b>	€	€	€	€	€	€	€
7	Kunnossapito ja korjaus	2 981	0	0	0	2 440	0	5 421
8	Vakuutukset	1 391	0	0	0	1 209	0	2 600
9	Palkat ja omat eläkemaksut	299	0	0	0	0	0	299
10	Pakkaukset ja rahdit	0	0	0	0	0	0	0
11	Vuokrat	500	0	0	0	500	0	1 000
12	Muut kiinteät kustannukset	1 043	0	0	0	479	0	1 522
13	Poistot	4 000	0	0	0	4 000	0	8 000
14	Rahoituskustannukset	400	0	0	0	0	0	400
15	<b>Yhteensä</b>	<b>10 615</b>	<b>0</b>	<b>0</b>	<b>0</b>	<b>8 628</b>	<b>0</b>	<b>19 242</b>

k



l

	A	B	C	D	E	F	G	H	I	J	K	L	M	N	O	P	
1																	
2		<b>TALOUDELLINEN TULOS</b>															
3																	
4																	
5		<b>TULOSLASKELMA</b>		<b>Koko yritys</b>		<b>Pyyntitapoihin kohdistettu tuloslaskelma</b>											
6		€	%	€	%	€	%	€	%	€	%	€	%	€	%	€	%
7		<b>TUOTOT</b>															
8		73 319	98	50 254	98	0	0	0	0	0	0	0	0	23 065	98	0	0
9		1 500	2	1 000	2	0	0	0	0	0	0	0	500	2	0	0	
10		<b>74 819</b>	<b>100</b>	<b>51 254</b>	<b>100</b>	<b>0</b>	<b>0</b>	<b>0</b>	<b>0</b>	<b>0</b>	<b>0</b>	<b>0</b>	<b>23 565</b>	<b>100</b>	<b>0</b>	<b>0</b>	
11		<b>KULUT</b>															
12		-41 759	-56	-28 290	-55	0	0	0	0	0	0	0	0	-13 468	-57	0	0
13		-22 516	-30	-17 676	-34	0	0	0	0	0	0	0	-4 840	-21	0	0	
14		-10 842	-14	-6 215	-12	0	0	0	0	0	0	0	-4 628	-20	0	0	
15		<b>41 460</b>	<b>55</b>	<b>27 363</b>	<b>53</b>	<b>0</b>	<b>0</b>	<b>0</b>	<b>0</b>	<b>0</b>	<b>0</b>	<b>0</b>	<b>14 096</b>	<b>60</b>	<b>0</b>	<b>0</b>	
16		-8 000	-11	-4 000	-8	0	0	0	0	0	0	0	-4 000	-17	0	0	
17		-400	-1	-400	-1	0	0	0	0	0	0	0	0	0	0	0	
18		<b>Nettotulos</b>	<b>33 060</b>	<b>44</b>	<b>22 963</b>	<b>45</b>	<b>0</b>	<b>0</b>	<b>0</b>	<b>0</b>	<b>0</b>	<b>0</b>	<b>10 096</b>	<b>43</b>	<b>0</b>	<b>0</b>	

m

	BE	BF	BG	BH	BI	BJ	BK	BL	BM	BN	BO	BP	BQ	BR	
4															
5															
6															
7	<b>PU-rysä</b>														
8															
9	<b>TUOTOT</b>														
10		NYT				SIMULOITU				MUUTOS					
11		Saalis, kg	Hinta, €/kg	Arvo, €	% tuotoista	Saalis, kg	Hinta, €/kg	Arvo, €	% tuotoista	Saalis, kg	Hinta, €/kg	Arvo, €	%		
12	Myyntituotot kalalajeittain														
13		Silakka	0	0,00	0	0%			0	0%	0	0,00	0	0%	
14		Muikku	0	0,00	0	0%			0	0%	0	0,00	0	0%	
15		Kuha	2 000	5,35	10 705	45%	2 000	5,35	10 700	45%	0	0,00	-5	0%	
16		Ahven	2 000	1,80	3 600	15%	2 000	1,80	3 600	15%	0	0,00	0	0%	
17		Siika	0	0,00	0	0%			0	0%	0	0,00	0	0%	
18		Hauki	0	0,00	0	0%			0	0%	0	0,00	0	0%	
19		Made	0	0,00	0	0%			0	0%	0	0,00	0	0%	
20		Lohi/taimen	0	0,00	0	0%			0	0%	0	0,00	0	0%	
21		Lahna	10 000	0,60	6 000	25%	10 000	0,60	6 000	25%	0	0,00	0	0%	
22		Särki	3 000	0,92	2 760	12%	3 000	0,92	2 760	12%	0	0,00	0	0%	
23		Kuore	0	0,00	0	0%			0	0%	0	0,00	0	0%	
24		Muu kala	0	0,00	0	0%			0	0%	0	0,00	0	0%	
25		<b>Myyntituotot yhteensä</b>	<b>17 000</b>	<b>1,36</b>	<b>23 065</b>	<b>98%</b>	<b>17 000</b>	<b>1,36</b>	<b>23 060</b>	<b>98%</b>	<b>0</b>	<b>0,00</b>	<b>-5</b>	<b>0%</b>	
26		<b>Muut tuotot</b>			<b>500</b>	<b>2%</b>			<b>500</b>	<b>2%</b>			<b>0</b>	<b>0%</b>	
27		<b>Tuotot yhteensä</b>			<b>23 565</b>	<b>100%</b>			<b>23 560</b>	<b>100%</b>			<b>-5</b>	<b>0%</b>	
28	<b>KULUT</b>														
29		<b>Muuttuvat kulut eriteltynä</b>													
30		Työkulut				4 243				18%				0	
31				4 243	18%			4 243	18%			0	0%		
32		Pyydysten virtitys	132		1%	132	1%	0	0%	0		0	0%		
33		Kalastusmatkat	1616		7%	1616	7%	0	0%	0		0	0%		
34		Lajittelu/pakkaus jne.	1272		5%	1272	5%	0	0%	0		0	0%		
35		Perkaus/fileointi jne.	957		4%	957	4%	0	0%	0		0	0%		
36		Kalan kuljetukset	135		1%	135	1%	0	0%	0		0	0%		
37		Pyydysten poisto	132		1%	132	1%	0	0%	0		0	0%		
38		<b>Polttoainekulut</b>		<b>428</b>	<b>2%</b>		<b>428</b>	<b>2%</b>	<b>0</b>	<b>0%</b>		<b>0</b>	<b>0%</b>		
39		Pyydysten virtitys	9		0%	9	0%	0	0%	0		0	0%		
40		Kalastusmatkat	385		2%	385	2%	0	0%	0		0	0%		
41		Kalan kuljetukset	26		0%	26	0%	0	0%	0		0	0%		
42		Pyydysten poisto	9		0%	9	0%	0	0%	0		0	0%		
43		<b>Muut muuttuvat kulut</b>		<b>170</b>	<b>1%</b>		<b>170</b>	<b>1%</b>	<b>0</b>	<b>0%</b>		<b>0</b>	<b>0%</b>		
44		<b>Muuttuvat kulut yhteensä</b>		<b>4 840</b>	<b>21%</b>		<b>4 840</b>	<b>21%</b>	<b>0</b>	<b>0%</b>		<b>0</b>	<b>0%</b>		
45		<b>Kiinteät kulut eriteltynä</b>													
46		Kunnossapito, korjaus ja pyydyshankinnat (alle 3 v.)		2 440	10%		2 440	10%		0		0	0%		
47		Vakuutukset		1 209	5%		1 209	5%		0		0	0%		
48		Palkat ja palkan sivukulut		0	0%		0	0%		0		0	0%		
49		Pakkaukset ja rahdit		0	0%		0	0%		0		0	0%		
50		Vuokrat		500	2%		500	2%		0		0	0%		
51		Muut kiinteät kulut		479	2%		479	2%		0		0	0%		
52		<b>Kiinteät kulut yhteensä</b>		<b>4 628</b>	<b>20%</b>		<b>4 628</b>	<b>20%</b>	<b>0</b>	<b>0%</b>		<b>0</b>	<b>0%</b>		
53		<b>KÄYTTÖKATE</b>		<b>14 096</b>	<b>60%</b>		<b>14 092</b>	<b>60%</b>	<b>-5</b>	<b>0%</b>		<b>-5</b>	<b>0%</b>		
54		<b>Pääomakulut eriteltynä</b>													
55		Suunnitelman mukaiset poistot		0	0%		0	0%		0		0	0%		
56		Uusinvestointien poistot		4 000	17%		4 000	17%		0		0	0%		
57		Aiempien lainojen korot		0	0%		0	0%		0		0	0%		
58		Uusien lainojen korot		0	0%		0	0%		0		0	0%		
59		<b>Pääomakulut yhteensä</b>		<b>4 000</b>	<b>17%</b>		<b>4 000</b>	<b>17%</b>	<b>0</b>	<b>0%</b>		<b>0</b>	<b>0%</b>		
60		<b>NETTOTULOS</b>		<b>10 096</b>	<b>43%</b>		<b>10 092</b>	<b>43%</b>	<b>-5</b>	<b>0%</b>		<b>-5</b>	<b>0%</b>		
61		<b>PU-rysä</b>													
62		NYT				SIMULOITU				MUUTOS					
63		Pyydysten määrä	2,0		2,0		2,0		0,0	0%		0,0	0%		

	BY	BZ	CA	CB
5				
6	<b>Katiska</b>			
7	<b>SIMULOITU</b>			
8				
9	Saalis, kg	Hinta, €/kg	Arvo, €	% tuotoista
10				
11			0	0 %
12			0	0 %
13			0	0 %
14	2 000	1,50	3 000	100 %
15			0	0 %
16			0	0 %
17			0	0 %
18			0	0 %
19			0	0 %
20			0	0 %
21			0	0 %
22			0	0 %
23	2 000	1,50	3 000	100 %
24			0	0 %
25			3 000	100 %
26				

## 5.3.1

	C	D	E	F	G
1					
2	<b>RYSÄKALASTUS</b>				
3					
4	<b>Silakkarysä</b>				
5					
6	<b>RYSIEN LUKUMÄÄRÄ, KPL</b>				<b>10</b>
7					
8	<b>RYSIEN VIRITYS JA POISTO</b>				
9	<b>RYSIEN VIRITYS</b>				
10	Virityksen aloituspäivämäärä	15.huhti	Päiviä, kpl		
11	Virityksen lopetuspäivämäärä	15.touko		31	
12	<b>Rysien viritykseen liittyvät automatkat</b>				
13	Kalastamamatkojen lukumäärä, kpl	10			
14	Edestakainen matka autolla kalasatamaan, km	20	Henkilöitä, kpl		
15	Edestakainen matka-aika autolla kalasatamaan, h	0,4		2,0	
16	Muut edestakaiset automatkat, km		Henkilöitä, kpl		
17	Muut edestakaiset automatka-ajat, h	0,0		1,0	
18	Muiden automatkojen lukumäärä, kpl				
19	Auton polttoaineen kulutus, l/100 km	7,0	Polttoaine		
20	Auton polttoaineen hinta, €/l	1,27		2	
21	Automatkat yhteensä, km	200			
22	Auton polttoainekustannukset viritysmatkoilla, €	18			
23	Viritysausomatkoihin kulunut aika, h	8			
24	Viritysausomatkojen työkuukustannus, €	120			
25	<b>Rysän siirto satamassa</b>				
26	Rysän siirto veneeseen satamassa, h/rysä	1,0	Henkilöitä, kpl		2,0
27	<b>Rysien virityksiin liittyvät venematkat</b>				
28	Venematkojen lukumäärä, kpl	10	Henkilöitä, kpl		
29	Venematkat edestakaisin, h	12,0		2,0	
30	Veneen polttoaineen kulutus, l/matka	50	Polttoaine		
31	Veneen polttoaineen hinta, €/l	0,62		2	
32	Polttoainekustannus venematkoilla, €	308			
33	Venematkoihin kulunut aika viritysmatkoilla, h	240			
34	Venematkojen työkuukustannus viritysmatkoilla, €	3 588			
35	<b>RYSIEN POISTO</b>				
36	Rysien poiston aloituspäivämäärä	1.heinä	Päiviä, kpl		
37	Rysien poiston lopetuspäivämäärä	15.heinä		15	
38	<b>Rysien poistoon liittyvät automatkat</b>				
39	Satama-automatkoja, kpl	10	Henkilöitä, kpl		2,0
40	Muita automatkoja, kpl			1,0	
41	Muut edestakaiset automatkat, km				
42	Muut edestakaiset automatka-ajat, h	0,0			
43	Rysän poistomatkat autolla yhteensä, km	200			
44	Auton polttoainekustannukset rysien poistomatkoilla, €	18			
45	Automatkoihin kulunut aika rysien poistomatkoilla, h	8			
46	Automatkojen työkuukustannus rysien poistomatkoilla, €	120			
47	<b>Venematkat</b>				
48	Venematkojen lukumäärä, kpl	10	Henkilöitä, kpl		
49	Venematkat edestakaisin, h	15,0		2,0	
50	Rysien poistoon kulunut venematka-aika, h	300			
51	Rysien poiston työkuukustannus venematkoilla, €	4 485			
52	Rysien poiston polttoainekustannus venematkoilla, €	308			
53	<b>Rysän siirto satamassa</b>				
54	Rysän siirto veneestä säilytykseen, h/rysä	1,5	Henkilöitä, kpl		2,0
55					
56	<b>PYYNTIKAUSI</b>				
57	<b>Pyyntikauden pituus</b>				
58	Aloituspäivämäärä	15.touko	Päiviä, kpl		
59	Lopetuspäivämäärä	14.heinä		60	
60	Koentakertojen lukumäärä		Pyyntikaudella, kpl		
61	Koentakertoja/vko	5,0		43	

a

	C	D	E	F	G
63	<b>KALASTUSMATKA</b>				
64	<b>Automatkat</b>				
65	Kalastamamatkojen lukumäärä, kpl	30			
66	Edestakainen matka autolla kalasatamaan, km	20	Henkilöitä, kpl		
67	Edestakainen matka-aika autolla kalasatamaan, h	0,4		2,0	
68	Muut edestakaiset automatkat, km		Henkilöitä, kpl		
69	Muut edestakaiset automatka-ajat, h	0,0		1,0	
70	Muiden automatkojen lukumäärä, kpl				
71	Auton polttoaineen kulutus, l/100 km	7,0			
72	Auton polttoaineen hinta, €/l	1,27			
73	Kilometrejä pyyntikaudella yhteensä	600			
74	Auton polttoainekustannukset pyyntikaudella, €	53			
75	Automatkoihin kulunut aika pyyntikaudella, h	24			
76	Automatkojen työkuukustannukset, €	359			
77	<b>Venematkat</b>				
78	Venematkojen lukumäärä, kpl	43	Henkilöitä, kpl		
79	Edestakainen matka-aika keskimäärin, h	3,0		2,0	
80	Veneen polttoaineen kulutus l/matka	50,0	Polttoaine		
81	Veneen polttoaineen hinta, €/l	0,62		2	
82	Veneiden polttoainekustannus pyyntikaudella, €	1 326			
83	Venematkoihin kulunut aika pyyntikaudella, h	258			
84	Venematkojen työkuukustannus, €	3 857			
85					
86	<b>SAALIIN KÄSITTELY SATAMASSA</b>				
87					Henkilöitä, kpl
88	Silakan lajittelu, h/koentakerta	0,0		2,0	
89	Silakan lastaus, h/koentakerta	1,0		2,0	
90	Muun saaliin lajittelu ja pakkaaminen, h/koentakerta	0,0		2,0	
91	Työaikaa satamassa/kalastusmatka, h	2			
92	Satamassa menevä työaika pyyntikaudessa, h	86			
93	Satamassa menevä palkkakustannus pyyntikaudessa, €	1 286	Jääkustannus, €		
94	Jään kulutus pyyntikaudessa, kg	0		0	
95					
96	<b>SAALIIN KULJETUS TUKKUUN TAI MUUHUN MYYNTIPAikkaAN</b>				
97	Edestakaiset automatkat, km	10	Henkilöitä, kpl		
98	Edestakaiset automatka-ajat, h	1,0		1	
99	Automatkojen lukumäärä, kpl	0			
100	Polttoainekustannus, €/pyyntikausi	0			
101	Automatkojen palkkakustannus, €/pyyntikausi	0			

b

A B C D E F G H I J K L M N O P Q

198

**Silakkarysä**

**c**

Pyödyksiä, kpl	10	Pyyntikauden pituus	Koentakertojen lukumäärä
Aloituspäivämäärä	15.touko	Päiviä, kpl	60
Lopetuspäivämäärä	14.heinä	Kuukausia, kpl	2,0
		Koentakertoja pyyntikaudella, kpl	5

Saalis, kg	Koenta-kerta	Koko kausi	Kuukausittain														
			1	2	3	4	5	6	7	8	9	10	11	12			
Silakka	10 000	430 000					100 000	200 000	130 000								
Muikku	0	0															
Kuha	12	500					200	200	100								
Ahven	23	1 000					500	300	200								
Siika	0	0															
Hauki	0	0															
Made	0	0															
Lohitaimen	0	0															
Lahna	23	1 000					500	300	200								
Särki	0	0															
Kuore	0	0															
Muu kala	0	0															
<b>Yhteensä</b>	<b>10 058</b>	<b>432 500</b>	<b>0</b>	<b>0</b>	<b>0</b>	<b>0</b>	<b>101 200</b>	<b>200 800</b>	<b>130 500</b>	<b>0</b>	<b>0</b>	<b>0</b>	<b>0</b>	<b>0</b>	<b>0</b>	<b>0</b>	<b>0</b>

A B C D E F G H I J K L M N O P Q

SILAKKA		Koko kausi	Kuukausittain											
			1	2	3	4	5	6	7	8	9	10	11	12
Saalis, kg		430 000	0	0	0	0	100 000	200 000	130 000	0	0	0	0	0
Tukku	000-luokka	0												
	00-luokka	0												
	0-luokka	40 000				10 000	20 000	10 000						
	I-luokka	60 000				10 000	30 000	20 000						
	II-luokka	130 000				20 000	70 000	40 000						
	Lajittelematon	0												
	Teollisuus	200 000				60 000	80 000	60 000						
	Kulutus	0												
	Mäti	0												
Muualle	000-luokka	0												
	00-luokka	0												
	0-luokka	0												
	I-luokka	0												
	II-luokka	0												
	Lajittelematon	0												
	Teollisuus	0												
	Kulutus	0												
	Mäti	0												
Muu, mikä:		0												
Myyttävää jäljellä		0	0	0	0	0	0	0	0	0	0	0	0	0

**d**

AH AI AJ AK AL AM AN AO AP AQ AR AS AT AU AV AW

SILAKKA		Koko kausi	Kuukausittain											
			1	2	3	4	5	6	7	8	9	10	11	12
Saalis, kg		430 000	0	0	0	0	100000	200000	130000	0	0	0	0	0
Tukku	000-luokka	0,00	0,56	0,56	0,68	0,65	0,63	0,56	0,55	0,55	0,65	0,60	0,55	0,50
	00-luokka	0,00	0,56	0,56	0,68	0,65	0,63	0,56	0,55	0,55	0,65	0,60	0,55	0,50
	0-luokka	0,55	0,46	0,50	0,52	0,53	0,55	0,55	0,55	0,50	0,51	0,49	0,46	0,51
	I-luokka	0,25	0,24	0,32	0,61	0,30	0,25	0,25	0,25	0,35	0,32	0,24	0,24	0,26
	II-luokka	0,22	0,17	0,18	0,19	0,19	0,22	0,22	0,22	0,19	0,19	0,19	0,19	0,20
	Lajittelematon	0,00	0,14	0,14	0,14	0,18	0,18	0,18	0,18	0,18	0,18	0,18	0,18	0,19
	Teollisuus	0,20	0,13	0,14	0,15	0,15	0,20	0,20	0,20	0,17	0,17	0,17	0,17	0,17
	Kulutus	0,00	0,21	0,24	0,26	0,22	0,21	0,22	0,38	0,36	0,30	0,25	0,24	0,25
	Mäti	0,00	30,00	30,00	30,00	30,00	30,00	30,00	30,00	30,00	30,00	30,00	30,00	30,00
Muualle	000-luokka	0,00	0,56	0,56	0,68	0,65	0,63	0,56	0,55	0,55	0,65	0,60	0,55	0,50
	00-luokka	0,00	0,56	0,56	0,68	0,65	0,63	0,56	0,55	0,55	0,65	0,60	0,55	0,50
	0-luokka	0,00	0,46	0,50	0,52	0,53	0,50	0,53	0,55	0,50	0,51	0,49	0,46	0,51
	I-luokka	0,00	0,24	0,32	0,61	0,30	0,22	0,22	0,37	0,35	0,32	0,24	0,24	0,26
	II-luokka	0,00	0,17	0,18	0,19	0,19	0,18	0,18	0,20	0,19	0,19	0,19	0,19	0,20
	Lajittelematon	0,00	0,14	0,14	0,14	0,18	0,18	0,18	0,18	0,18	0,18	0,18	0,18	0,19
	Teollisuus	0,00	0,13	0,14	0,15	0,15	0,17	0,17	0,17	0,17	0,17	0,17	0,17	0,17
	Kulutus	0,00	0,21	0,24	0,26	0,22	0,21	0,22	0,38	0,36	0,30	0,25	0,24	0,25
	Mäti	0,00	30,00	30,00	30,00	30,00	30,00	30,00	30,00	30,00	30,00	30,00	30,00	30,00
Muu, mikä:		0,00												
Keskihinta, €/kg		0,25	0,00	0,00	0,00	0,00	0,24	0,25	0,24	0,00	0,00	0,00	0,00	0,00

**e**

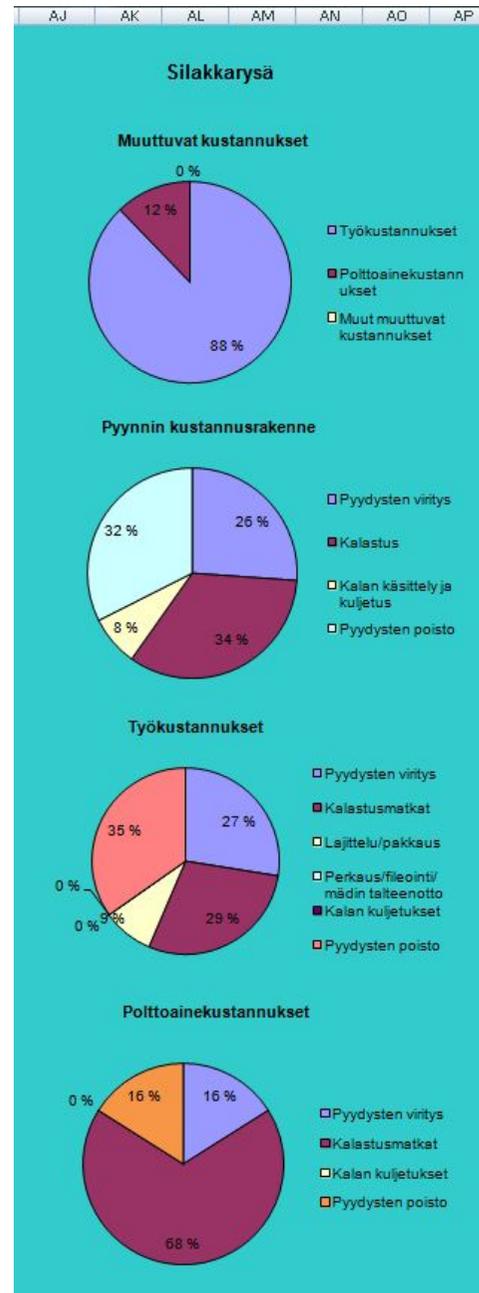
BP BQ BR BS BT BU BV BW



**f**

MUUTTUVAT KUSTANNUKSET				
Kalastuksen kustannukset, €	Kuhaverkot	verkko2	Silakkarysä	
<b>Työkustannukset</b>				<b>14 561</b>
Pyydysten viritys			4 007	
Kalastusmatkat	0	0	4 216	
Lajittelu/pakkaus	0	0	1 286	
Perkaus/fileointi/mädin talteenotto	0	0	0	
Kalan kuljetukset	0	0	0	
Pyydysten poisto			5 053	
<b>Polttoainekustannukset</b>				<b>2 031</b>
Pyydysten viritys			326	
Auto			18	
Vene			308	
Kalastusmatkat	0	0	1 379	
Auto	0	0	53	
Vene	0	0	1 326	
Moottorikelkka/Mönkijä	0	0		
Kalan kuljetukset	0	0	0	
Pyydysten poisto	0	0	0	
Auto				
Vene			18	
			308	
<b>Muut muuttuvat kustannukset</b>				<b>0</b>
Jäät	0	0	0	
<b>Muuttuvat kustannukset yhteensä</b>				<b>16 592</b>

g



h

i

KIINTEÄT KUSTANNUKSET	Yrityksen yleis- kustannukset, €	Kalastustapoihin kohdistetut kustannukset, €					Yhteensä, €
		Kuhaverkot	verkko2	Silakkarysä	Isorysä2	PU-rysä	
<b>Kunnossapito ja korjaus</b>							
Kalastusalkuset	5 000						5 000
Kalastusvälineet sisältäen hankinnat (jos käyttöikä alle 3 v.)				5 000			5 000
Rakennukset, laitteet ja ajoneuvot ym.	5 000						5 000
<b>Vakuutukset</b>							
Alukset	1 500						1 500
Pyydykset				1 000			1 000
Rakennukset, laitteet ja ajoneuvot ym.	1 500						1 500
<b>Palkat ja omat eläkemaksut</b>							
Muut palkat sivukuluineen	3 000	0					3 000
Omat eläkemaksut		0					0
<b>Pakkaukset ja rahat</b>							
Syroxlaatikot		0					0
Rahdit		0					0
<b>Vuokrat</b>							
Vesialue				2 000			2 000
Muut vuokrat							0
<b>Muut kiinteät kustannukset</b>							
Kalastusluvut							0
Vesi, sähkö, puhelin, postitus	2 000						2 000
Taloushallinto (kirjanpito, jäsenmaksut ym.)	1 000						1 000
Muut kiinteät kustannukset	2 000						2 000
<b>YHTEENSÄ</b>	<b>21 000</b>	<b>0</b>	<b>0</b>	<b>8 000</b>	<b>0</b>	<b>0</b>	<b>29 000</b>

k

j

INVESTOINTIEN PÄÄOMAKUSTANNUKSET	Yrityksen yleis- kustannukset, €	Kalastustapoihin kohd		
		Kuhaverkot	verkko2	Silakkarysä
<b>POISTOT</b>				
<b>Suunnitelman mukaiset poistot</b>				
Kalastusalkuset	5 000			
Kalastusvälineet (Hankinnat, joiden käyttöikä yli 3 v.)				5 000
Rakennukset, laitteet ja ajoneuvot ym.	5 000			
Muut suunnitellut poistot	0			
<b>Suunnitelman mukaiset poistot yhteensä</b>	<b>10 000</b>	<b>0</b>	<b>0</b>	<b>5 000</b>
<b>Uusinvestointien poistot</b>				
Kalastusalkuset	0	0	0	0
Kalastusvälineet (Hankinnat, joiden käyttöikä yli 3 v.)	0	0	0	0
Rakennukset, laitteet ja ajoneuvot ym.	0	0	0	0
Muut uusinvestoinnit	0	0	0	0
<b>Uusinvestointien poistot yhteensä</b>	<b>0</b>	<b>0</b>	<b>0</b>	<b>0</b>
<b>POISTOT YHTEENSÄ</b>	<b>10 000</b>	<b>0</b>	<b>0</b>	<b>5 000</b>
<b>Uusinvestointien arvo</b>				
Kalastusalkuset				
Kalastusvälineet (Hankinnat, joiden käyttöikä yli 3 v.)				
Rakennukset, laitteet ja ajoneuvot ym.				
Muut uusinvestoinnit (esim. hygieniainvestoinnit)				
<b>Uusinvestointien arvo yhteensä</b>	<b>0</b>	<b>0</b>	<b>0</b>	<b>0</b>
<b>Uusinvestointien poistoaika, v</b>				
Kalastusalkuset				
Kalastusvälineet (Hankinnat, joiden käyttöikä yli 3 v.)				
Rakennukset, laitteet ja ajoneuvot ym.				
Muut uusinvestoinnit				
<b>INVESTOINTIEN PÄÄOMAKUSTANNUKSET</b>				
<b>RAHOITUS</b>				
<b>Aiempien investointien rahoituskustannukset, €</b>				
Kalastusalkuset	1 000			0
Kalastusvälineet (Hankinnat, joiden käyttöikä yli 3 v.)				0
Rakennukset, laitteet ja ajoneuvot ym.				0
Muut investoinnit (esim. hygieniainvestoinnit)	0			0
<b>Aiempien investointien rahoituskulut yhteensä</b>	<b>1 000</b>	<b>0</b>	<b>0</b>	<b>0</b>

TYÖAJAT	Yritys	Kalastustapoihin		
		Kuhaverkot	verkko2	Silakkarysä
<b>Kunnossapito (sis. puhdistus), korjaus ja uusien rakentaminen</b>				
Kalastusalkuset	50			
Kalastusvälineet				100
Rakennukset, laitteet ja ajoneuvot ym.	50			
<b>Muu työ</b>				
Yrityksen hallinto, markkinointi, kokoukset jne.	10			
<b>Yhteensä</b>	<b>110</b>	<b>0</b>	<b>0</b>	<b>100</b>
<b>TYÖKUSTANNUKSET</b>	<b>Yritys</b>	<b>Kalastustapoihin</b>		
		<b>Kuhaverkot</b>	<b>verkko2</b>	<b>Silakkarysä</b>
<b>Kunnossapito, (sis. puhdistus), korjaus ja uusien rakentaminen</b>				
Kalastusalkuset	748	0	0	0
Kalastusvälineet	0	0	0	1 495
Rakennukset, laitteet ja ajoneuvot ym.	748	0	0	0
<b>Muu työ</b>				
Yrityksen hallinto, markkinointi, kokoukset jne.	150	0	0	0
<b>Yhteensä</b>	<b>1 645</b>	<b>0</b>	<b>0</b>	<b>1 495</b>



## TALOUDELLINEN TULOS

m

TUOSLASKELMA	Koko yritys		Pyyntitapoihin kohdittuna						
	€	%	Kuhaverkot	verkko2	Silakkarysä	Isorysä2	PU-rysä	Katiska	Koko yritys
<b>TUOTOT</b>									
Kalan myynti	111 520	100	0	0	111 520	0	0	0	111 520
Muut tuotot	0	0	0	0	0	0	0	0	0
<b>Tuotot yhteensä</b>	<b>111 520</b>	<b>100</b>	<b>0</b>	<b>0</b>	<b>111 520</b>	<b>0</b>	<b>0</b>	<b>0</b>	<b>111 520</b>
<b>KULUT</b>	<b>-64 732</b>	<b>-58</b>	<b>0</b>	<b>0</b>	<b>-64 732</b>	<b>0</b>	<b>0</b>	<b>0</b>	<b>-64 732</b>
Muuttuvat kulut	-16 592	-15	0	0	-16 592	0	0	0	-16 592
Kiinteät kulut	-32 140	-29	0	0	-32 140	0	0	0	-32 140
<b>Käyttökate</b>	<b>62 788</b>	<b>56</b>	<b>0</b>	<b>0</b>	<b>62 788</b>	<b>0</b>	<b>0</b>	<b>0</b>	<b>62 788</b>
Poistot	-15 000	-13	0	0	-15 000	0	0	0	-15 000
Rahoituskulut	-1 000	-1	0	0	-1 000	0	0	0	-1 000
<b>Nettotulos</b>	<b>46 788</b>	<b>42</b>	<b>0</b>	<b>0</b>	<b>46 788</b>	<b>0</b>	<b>0</b>	<b>0</b>	<b>46 788</b>

Yrittäjän bruttotuntiansio, €/h	Kuhaverkot	verkko2	Silakkarysä	Isorysä2	PU-rysä	Katiska	Koko yritys
	0,0	0,0	54,5	0,0	0,0	0,0	<b>54,5</b>

n

Työtunnit, h	Kaikki työtunnit						
	Kuhaverkot	verkko2	Silakkarysä	Isorysä2	PU-rysä	Katiska	Koko yritys
Pyydysten viritys			268	0	0	0	268
Kalastusmatkat	0	0	282	0	0	0	282
Lajittelu/pakkaus	0	0	86	0	0	0	86
Perkaus/fileointi/mädin talteenotto	0	0	0	0	0	0	0
Kalan kuljetukset	0	0	0	0	0	0	0
Pyydysten poisto			338	0	0	0	338
Pyydysten kunnostus ja rakentaminen	0	0	200	0	0	0	200
Muu työ	0	0	10	0	0	0	10
<b>Yhteensä</b>	<b>0</b>	<b>0</b>	<b>1 184</b>	<b>0</b>	<b>0</b>	<b>0</b>	<b>1 184</b>

Työkustannus sivukuluineen, €	Kaikki työkustannukset							
	Kuhaverkot	verkko2	Silakkarysä	Isorysä2	PU-rysä	Katiska	Koko yritys	%
Pyydysten viritys			4 007	0	0	0	4 007	23 %
Kalastusmatkat	0	0	4 216	0	0	0	4 216	24 %
Lajittelu/pakkaus	0	0	1 286	0	0	0	1 286	7 %
Perkaus/fileointi/mädin talteenotto	0	0	0	0	0	0	0	0 %
Kalan kuljetukset	0	0	0	0	0	0	0	0 %
Pyydysten poisto			5 053	0	0	0	5 053	29 %
Pyydysten kunnostus ja rakentaminen	0	0	2 990	0	0	0	2 990	17 %
Muu työ	0	0	150	0	0	0	150	1 %
<b>Yhteensä</b>	<b>0</b>	<b>0</b>	<b>17 701</b>	<b>0</b>	<b>0</b>	<b>0</b>	<b>17 701</b>	<b>100 %</b>
	0 %	0 %	100 %	0 %	0 %	0 %	100 %	100 %

Yrittäjän osuus työtunneista, %	Kuhaverkot	verkko2	Silakkarysä	Isorysä2	PU-rysä	Katiska	Yhteensä
	100 %	100 %	100 %	100 %	100 %	100 %	100 %
Yrittäjän työtunnit, h	0	0	1 184	0	0	0	1 184

### 5.3.2

a

J	K	L	M	N
3				
4				
5				
6				
7				
8				
9				
10				
11				
12				
13				
14				
15				
16				
17				
18				
19				
20				
21				
22				
23				
24				
25				
26				
27				
28				
29				
30				
31				
32				
33				
34				
35				
36				
37				
38				
39				
40				
41				
42				
43				
44				
45				
46				
47				
48				
49				
50				
51				
52				
53				
54				
55				
56				
57				
58				
59				
60				
61				
62				
63				
64				
65				
66				
67				
68				
69				
70				
71				
72				
73				

b

A	B	C	D	E	F	G	H	I	J	K	L	M	N	O	P	Q
242																
243																
244																
245																
246																
247																
248																
249																
250																
251																
252																
253																
254																
255																
256																
257																
258																
259																
260																
261																
262																
263																
264																

c

A	B	C	D	E	F	G	H	I	J	K	L	M	N	O	P
172															
173															
174															
175															
176															
177															
178															
179															
180															
181															

d

AH	AI	AJ	AK	AL	AM	AN	AO	AP	AQ	AR	AS	AT	AU	AV	AW	AX
172																
173																
174																
175																
176																
177																
178																
179																
180																
181																

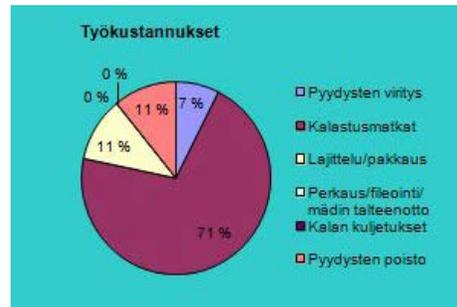
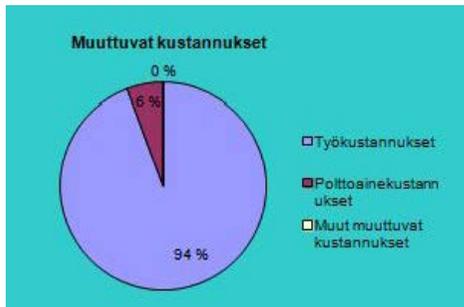
Kalastuksen kustannukset, €	Kuhaverkot	verkko2	Silakkarysä	Isorysä2	Kuorerysä
<b>Työkustannukset</b>	0	0	14 561	0	2 192
Pyydysten viritys			4 007	0	161
Kalastusmatkat	0	0	4 216	0	1 555
Lajittelu/pakkaus	0	0	1 286	0	239
Perkaus/fileointi/mädin talteenotto	0	0	0	0	0
Kalan kuljetukset	0	0	0	0	0
Pyydysten poisto			5 053	0	236
<b>Polttoainekustannukset</b>	0	0	2 031	0	132
Pyydysten viritys			326	0	8
Auto			18	0	
Vene			308	0	
Kalastusmatkat	0	0	1 379	0	116
Auto	0	0	53	0	18
Vene	0	0	1326	0	99
Moottonikkelka/Mönkijä	0	0	0	0	0
Kalan kuljetukset	0	0	0	0	0
Auto	0	0	0	0	0
Pyydysten poisto			326	0	8
Auto			18	0	
Vene			308	0	
<b>Muut muuttuvat kustannukset</b>	0	0	0	0	0
Jäät	0	0	0	0	0
<b>Muuttuvat kustannukset yhteensä</b>	0	0	16 592	0	2 324

e

AW AX AY AZ BA BB B

### Kuorerysä

f



A	B	C	D	E	F	G	H	I	J
1									
2	<b>KIINTEÄT KUSTANNUKSET</b>								
3									
4									
5									
6	<b>KIINTEÄT KUSTANNUKSET</b>	<b>Yrityksen yleis-</b>	<b>Kalastustapoihin kohdistetut kustannukset, €</b>						<b>Yhteensä,</b>
7		<b>kustannukset, €</b>	<b>Kuhaverkot</b>	<b>verkko2</b>	<b>Silakkarysä</b>	<b>Isorysä2</b>	<b>Kuorerysä</b>	<b>Katiska</b>	<b>€</b>
8	<b>Kunnossapito ja korjaus</b>								
9	Kalastusaluksset	5 000							5 000
10	Kalastusvälineet sisältäen hankinnat (jos käyttöikä alle 3 v.)				5 000		1 000		6 000
11	Rakennukset, laitteet ja ajoneuvot ym.	5 000							5 000
12	<b>Vakuutukset</b>								
13	Alukset	1 500							1 500
14	Pyydykset			1 000			1 000		2 000
15	Rakennukset, laitteet ja ajoneuvot ym.	1 500							1 500
16	<b>Palkat ja omat eläkemaksut</b>								
17	Muut palkat sivukuluneen	3 000	0				500		3 500
18	Omat eläkemaksut		0						0
19	<b>Pakkaukset ja rahat</b>								
20	Styroksilaatit		0						0
21	Rahdit		0						0
22	<b>Vuokrat</b>								
23	Vesialue			2 000			1 000		3 000
24	Muut vuokrat								0
25	<b>Muut kiinteät kulut</b>								
26	Kalastusluvut								0
27	Vesi, sähkö, puhelin, postitus	2 000							2 000
28	Taloushallinto (kirjanpito, jäsenmaksut ym.)	1 000							1 000
29	Muut kiinteät kulut	2 000							2 000
30	<b>YHTEENSÄ</b>	<b>21 000</b>	<b>0</b>	<b>0</b>	<b>8 000</b>	<b>0</b>	<b>3 500</b>	<b>0</b>	<b>32 500</b>

g

A	B	C	D	E	F	G	H	I	J
40	<b>Uusinvestointien poistot</b>								
41	Kalastusaluksset	0	0	0	0	0	0	0	0
42	Kalastusvälineet (Hankinnat, joiden käyttöikä yli 3 v.)	0	0	0	0	0	5 000	0	5 000
43	Rakennukset, laitteet ja ajoneuvot ym.	0	0	0	0	0	0	0	0
44	Muut uusinvestoinnit	0	0	0	0	0	0	0	0
45	Uusinvestointien poistot yhteensä	0	0	0	0	0	5 000	0	5 000
46	<b>POISTOT YHTEENSÄ</b>	<b>10 000</b>	<b>0</b>	<b>0</b>	<b>5 000</b>	<b>0</b>	<b>5 000</b>	<b>0</b>	<b>20 000</b>
47	<b>Uusinvestointien arvo</b>								
48	Kalastusaluksset								0
49	Kalastusvälineet (Hankinnat, joiden käyttöikä yli 3 v.)						25 000		25 000
50	Rakennukset, laitteet ja ajoneuvot ym.								0
51	Muut uusinvestoinnit (esim. hygieniainvestoinnit)								0
52	Uusinvestointien arvo yhteensä	0	0	0	0	0	25 000	0	25 000
53	<b>Uusinvestointien poistoaika, v</b>								
54	Kalastusaluksset								
55	Kalastusvälineet (Hankinnat, joiden käyttöikä yli 3 v.)						5		
56	Rakennukset, laitteet ja ajoneuvot ym.								
57	Muut uusinvestoinnit								
58	<b>INVESTOINTIEN PÄÄOMAKUSTANNUKSET</b>	<b>Yrityksen yleis-</b>	<b>Kalastustapoihin kohdistetut kustannukset, €</b>						<b>Yhteensä,</b>
59		<b>kustannukset, €</b>	<b>Kuhaverkot</b>	<b>verkko2</b>	<b>Silakkarysä</b>	<b>Isorysä2</b>	<b>Kuorerysä</b>	<b>Katiska</b>	<b>€</b>
60	<b>RAHOITUS</b>								
61	<b>Aiempien investointien rahoituskustannukset,€</b>								
62	Kalastusaluksset	1 000			0	0	0	0	1 000
63	Kalastusvälineet (Hankinnat, joiden käyttöikä yli 3 v.)				0	0	0	0	0
64	Rakennukset, laitteet ja ajoneuvot ym.				0	0	0	0	0
65	Muut investoinnit (esim. hygieniainvestoinnit)	0			0	0	0	0	0
66	Aiempien investointien rahoituskulut yhteensä	1 000	0	0	0	0	0	0	1 000
67	<b>Uusinvestointien rahoituskulut</b>								
68	Kalastusaluksset	0	0	0	0	0	0	0	0
69	Kalastusvälineet (Hankinnat, joiden käyttöikä yli 3 v.)				0	0	0	0	0
70	Rakennukset, laitteet ja ajoneuvot ym.	0	0	0	0	0	0	0	0
71	Muut uusinvestoinnit (esim. hygieniainvestoinnit)	0	0	0	0	0	0	0	0
72	Uusinvestointien rahoituskulut yhteensä	0	0	0	0	0	0	0	0
73	<b>RAHOITUSKUSTANNUKSET YHTEENSÄ</b>	<b>1 000</b>	<b>0</b>	<b>0</b>	<b>0</b>	<b>0</b>	<b>0</b>	<b>0</b>	<b>1 000</b>
74	<b>Uusinvestointien lainakorot, %</b>								
75	Kalastusaluksset	0,00 %	0,00 %	0,00 %	0,00 %	0,00 %	0,00 %	0,00 %	0,00 %
76	Kalastusvälineet (Hankinnat, joiden käyttöikä yli 3 v.)	0,00 %	0,00 %	0,00 %	0,00 %	0,00 %	0,00 %	0,00 %	0,00 %
77	Rakennukset, laitteet ja ajoneuvot ym.	0,00 %	0,00 %	0,00 %	0,00 %	0,00 %	0,00 %	0,00 %	0,00 %
78	Muut uusinvestoinnit (esim. hygieniainvestoinnit)	0,00 %	0,00 %	0,00 %	0,00 %	0,00 %	0,00 %	0,00 %	0,00 %
79	Uusinvestointien lainojen keskkorko	0,00 %	0,00 %	0,00 %	0,00 %	0,00 %	0,00 %	0,00 %	0,00 %
80	<b>INVESTOINTIEN PÄÄOMAKUSTANNUKSET YHTEENSÄ</b>	<b>11 000</b>	<b>0</b>	<b>0</b>	<b>5 000</b>	<b>0</b>	<b>5 000</b>	<b>0</b>	<b>21 000</b>

h

	A	B	C	D	E	F	G	H	I	J
81										
82										
83										
84										
85										
86										
87										
88										
89										
90										
91										
92										
93										
94										
95										
96										
97										
98										
99										
100										

i

	U	V	W	X	Y	Z	AA	AB
4								
5								
6								
7								
8								
9								
10								
11								
12								
13								
14								
15								

j



k

	A	B	C	D	E	F	G	H	I	J	K	L	M	N	O	P
1																
2		<b>TALOUDELLINEN TULOS</b>														
3																
4																
5		<b>TULOSLASKELMA</b>		<b>Pyyntitapoihin kohdistettu tuloslaskelma</b>												
6		<b>Koko yritys</b>		<b>Kuhaverkot</b>		<b>verkko2</b>		<b>Silakkarysä</b>		<b>Isorysä2</b>		<b>Kuorerysä</b>		<b>Katiska</b>		
7		<b>€</b>	<b>%</b>	<b>€</b>	<b>%</b>	<b>€</b>	<b>%</b>	<b>€</b>	<b>%</b>	<b>€</b>	<b>%</b>	<b>€</b>	<b>%</b>	<b>€</b>	<b>%</b>	
8		<b>TUOTOT</b>														
9		Kalan myynti	215 520	100	0	0	0	0	111 520	100	0	0	104 000	100	0	0
10		Muut tuotot	0	0	0	0	0	0	0	0	0	0	0	0	0	
11		<b>Tuotot yhteensä</b>	<b>215 520</b>	<b>100</b>	<b>0</b>	<b>0</b>	<b>0</b>	<b>0</b>	<b>111 520</b>	<b>100</b>	<b>0</b>	<b>0</b>	<b>104 000</b>	<b>100</b>	<b>0</b>	<b>0</b>
12		<b>KULUT</b>														
13		Muuttuvat kulut	-18 916	-9	0	0	0	0	-16 592	-15	0	0	-2 324	-2	0	0
14		Kiinteät kulut	-36 387	-17	0	0	0	0	-21 212	-19	0	0	-15 175	-15	0	0
15		<b>Käyttökate</b>	<b>160 217</b>	<b>74</b>	<b>0</b>	<b>0</b>	<b>0</b>	<b>0</b>	<b>73 716</b>	<b>66</b>	<b>0</b>	<b>0</b>	<b>86 501</b>	<b>83</b>	<b>0</b>	<b>0</b>
16		Poistot	-20 000	-9	0	0	0	0	-10 174	-9	0	0	-9 826	-9	0	0
17		Rahoituskulut	-1 000	0	0	0	0	0	-517	0	0	0	-483	0	0	0
18		<b>Nettotos</b>	<b>139 217</b>	<b>65</b>	<b>0</b>	<b>0</b>	<b>0</b>	<b>0</b>	<b>63 024</b>	<b>57</b>	<b>0</b>	<b>0</b>	<b>76 193</b>	<b>73</b>	<b>0</b>	<b>0</b>

	A	B	C	D	E	F	G	H	I	J
9										
10		<b>Yrittäjän bruttotuntiansio, €/h</b>	Kuhaverkot	verkko2	Silakkarysä	Isorysä2	Kuorerysä	Katiska	Koko yritys	
11			0,0	0,0	70,7	0,0	320,1	0,0	<b>115,8</b>	
12										
13		<b>Työtunnit, h</b>	<b>Kaikki työtunnit</b>							
14			Kuhaverkot	verkko2	Silakkarysä	Isorysä2	Kuorerysä	Katiska	Koko yritys	
15		Pyydysten viritys			268	0	11	0	279	
16		Kalastusmatkat	0	0	282	0	104	0	386	
17		Lajittelu/pakkaus	0	0	86	0	16	0	102	
18		Perkaus/fileointi/mädin talteenotto	0	0	0	0	0	0	0	
19		Kalan kuljetukset	0	0	0	0	0	0	0	
20		Pyydysten poisto			338	0	16	0	354	
21		Pyydysten kunnostus ja rakentaminen	0	0	152	0	98	0	250	
22		Muu työ	0	0	5	0	5	0	10	
23		<b>Yhteensä</b>	<b>0</b>	<b>0</b>	<b>1 131</b>	<b>0</b>	<b>250</b>	<b>0</b>	<b>1 381</b>	
24										
25		<b>Työkustannus sivukuluineen, €</b>	<b>Kaikki työkustannukset</b>							
26			Kuhaverkot	verkko2	Silakkarysä	Isorysä2	Kuorerysä	Katiska	Koko yritys	%
27		Pyydysten viritys			4 007	0	161	0	4 168	20 %
28		Kalastusmatkat	0	0	4 216	0	1 555	0	5 771	28 %
29		Lajittelu/pakkaus	0	0	1 286	0	239	0	1 525	7 %
30		Perkaus/fileointi/mädin talteenotto	0	0	0	0	0	0	0	0 %
31		Kalan kuljetukset	0	0	0	0	0	0	0	0 %
32		Pyydysten poisto			5 053	0	236	0	5 289	26 %
33		Pyydysten kunnostus ja rakentaminen	0	0	2 269	0	1 469	0	3 738	18 %
34		Muu työ	0	0	77	0	72	0	150	1 %
35		<b>Yhteensä</b>	<b>0</b>	<b>0</b>	<b>16 907</b>	<b>0</b>	<b>3 733</b>	<b>0</b>	<b>20 640</b>	<b>100 %</b>
36			0 %	0 %	82 %	0 %	18 %	0 %	100 %	
37										
38										
39		<b>Yrittäjän osuus työtunneista, %</b>	100 %	100 %	100 %	100 %	100 %	100 %	100 %	
40		<b>Yrittäjän työtunnit, h</b>	0	0	1 131	0	250	0	1 381	

Silakkarysä												
NYT				SIMULOITU				MUUTOS				
TUOTOT												
Myyntituotot kalalajeittain	Saalis, kg	Hinta, €/kg	Arvo, €	% tuotoista	Saalis, kg	Hinta, €/kg	Arvo, €	% tuotoista	Saalis, kg	Hinta, €/kg	Arvo, €	%
Silakka	430 000	0,25	105 600	95%	430 000	0,25	105 600	95%	0	0,00	0	0%
Muikku	0	0,00	0	0%	0	0,00	0	0%	0	0,00	0	0%
Kuha	500	5,00	2 500	2%	500	5,00	2 500	2%	0	0,00	0	0%
Ahven	1000	2,50	2 500	2%	1000	2,50	2 500	2%	0	0,00	0	0%
Siika	0	0,00	0	0%	0	0,00	0	0%	0	0,00	0	0%
Hauki	0	0,00	0	0%	0	0,00	0	0%	0	0,00	0	0%
Made	0	0,00	0	0%	0	0,00	0	0%	0	0,00	0	0%
Lohi/taimen	0	0,00	0	0%	0	0,00	0	0%	0	0,00	0	0%
Lahna	1000	0,92	920	1%	1000	0,92	920	1%	0	0,00	0	0%
Särki	0	0,00	0	0%	0	0,00	0	0%	0	0,00	0	0%
Kuore	0	0,00	0	0%	0	0,00	0	0%	0	0,00	0	0%
Muu kala	0	0,00	0	0%	0	0,00	0	0%	0	0,00	0	0%
<b>Myyntituotot yhteensä</b>	<b>432 500</b>	<b>0,26</b>	<b>111 520</b>	<b>100%</b>	<b>432 500</b>	<b>0,26</b>	<b>111 520</b>	<b>100%</b>	<b>0</b>	<b>0,00</b>	<b>0</b>	<b>0%</b>
Muut tuotot			0	0%			0	0%			0	0%
<b>Tuotot yhteensä</b>			<b>111 520</b>	<b>100%</b>			<b>111 520</b>	<b>100%</b>			<b>0</b>	<b>0%</b>
KULUT												
Muuttuvat kulut eriteltynä												
Työkulut		14 561		13%		14 561		13%		0		0%
Pyydysten viritys	4 007			4%	4 007			4%	0			0%
Kalastusmatkat	4 216			4%	4 216			4%	0			0%
Lajittelu/pakkaus jne.	1 286			1%	1 286			1%	0			0%
Perkaus/fileointi jne.	0			0%				0%	0			0%
Kalan kuljetukset	0			0%				0%	0			0%
Pyydysten poisto	5 053			5%	5 053			5%	0			0%
Polttoainekulut		2 031		2%		2 031		2%		0		0%
Pyydysten viritys	326			0%	326			0%	0			0%
Kalastusmatkat	1 379			1%	1 379			1%	0			0%
Kalan kuljetukset	0			0%				0%	0			0%
Pyydysten poisto	326			0%	326			0%	0			0%
Muut muuttuvat kulut		0		0%		0		0%		0		0%
<b>Muuttuvat kulut yhteensä</b>			<b>16 592</b>	<b>15%</b>			<b>16 592</b>	<b>15%</b>			<b>0</b>	<b>0%</b>
Kiinteät kulut eriteltynä												
Kunnossapito, korjaus ja pyydyshankinnat (alle 3 v.)		12 443		11%		12 443		11%		0		0%
Vakuutukset		2 552		2%		2 552		2%		0		0%
Palkat ja omat eläkemaksut		1 630		1%		1 630		1%		0		0%
Pakkaukset ja rahdit		0		0%		0		0%		0		0%
Vuokrat		2 000		2%		2 000		2%		0		0%
Muut kiinteät kulut		2 587		2%		2 587		2%		0		0%
<b>Kiinteät kulut yhteensä</b>			<b>21 212</b>	<b>19%</b>			<b>21 212</b>	<b>19%</b>			<b>0</b>	<b>0%</b>
<b>KÄYTTÖKATE</b>			<b>73 716</b>	<b>66%</b>			<b>73 716</b>	<b>66%</b>			<b>0</b>	<b>0%</b>
Pääomakulut eriteltynä												
Suunnitelman mukaiset poistot		10 174		9%		10 174		9%		0		0%
Uusinvestointien poistot		0		0%		0		0%		0		0%
Aiempien lainojen korot		517		0%		517		0%		0		0%
Uusien lainojen korot		0		0%		0		0%		0		0%
<b>Pääomakulut yhteensä</b>			<b>10 692</b>	<b>10%</b>			<b>10 692</b>	<b>10%</b>			<b>0</b>	<b>0%</b>
<b>NETTOTULOS</b>			<b>63 024</b>	<b>57%</b>			<b>63 024</b>	<b>57%</b>			<b>0</b>	<b>0%</b>
NYT												
Pyydysten määrä	10				10						0	0%

# 5.4.1

a

J	K	L	M	N
4	<b>Siikarysä Kesä</b>			
5	<b>RYSIEN LUKUMÄÄRÄ, KPL</b>			
6	5			
7	<b>PYYNTIKAUSI</b>			
8	<b>Pyyntikauden pituus</b>			
9	Aloituspäivämäärä	10.touko	Päiviä, kpl	
10	Lopetuspäivämäärä	30.syys		144
11	<b>Koentakertojen lukumäärä</b>			
12	Koentakertoja/kuo	5,0	Pyyntikaudella, kpl	103
13	<b>RYSIEN VIRITYS JA POISTO</b>			
14	<b>Rysien viritys</b>			
15	Rysän pyyntiin laitto, h/rysä	8,0	Henkilöitä, kpl	1,0
16	Rysä viritetään päivässä, kpl	1,0	Virityspäiviä, kpl	5
17	Rysien pyyntiin laittoon mennyt aika, h/pyyntikausi	40,5	Kustannus pyyntikaudella, l	606
18	Polttoainekulut auto + venematka, l			160
19	<b>Rysien poisto</b>			
20	Rysän poisto pyynnistä, h/rysä	8,0	Henkilöitä, kpl	1,0
21	Rysä poistetaan päivässä, kpl	1,0	Poistopäiviä, kpl	5
22	Rysien poistoon mennyt aika, h/pyyntikausi	40,5	Kustannus pyyntikaudella, l	606
23	Polttoainekulut auto + venematka, l			160
24	<b>KALASTUSMATKA</b>			
25	<b>Automatkat</b>			
26	Kalastusmatkojen lukumäärä, kpl	103	Henkilöitä, kpl	
27	Edestakainen matka autolla kalastamaan, km	10		
28	Edestakainen matka-aika autolla kalastamaan, h	0,1	Henkilöitä, kpl	1,0
29	Muut edestakaiset automat, km	0	Henkilöitä, kpl	1,0
30	Muut edestakaiset automatk-aajat, h	0,0		
31	Muiden automatkkojen lukumäärä, kpl	0		
32	Auton polttoaineen kulutus, l/100 km	10,0	Polttoaine	
33	Auton polttoaineen hinta, l/l	1,27		2
34	Matkat pyyntikaudella yhteensä, km	1030		
35	Auton polttoainekustannukset pyyntikaudella, l	130		
36	Automatkoihin kulunut aika pyyntikaudella, h	10,3		
37	Automatkojen työkustannus pyyntikaudella, l	164		
38	<b>Venematkat</b>			
39	Venematkojen lukumäärä, kpl	103	Henkilöitä, kpl	
40	Edestakainen kalastusmatka-aika keskimäärin, h	5,0		1,0
41	Veneen polttoaineen kulutus l/matka	50,0	Polttoaine	
42	Veneen polttoaineen hinta, l/l	0,62		2
43	Polttoainekustannus pyyntikautena, l	3 175		
44	Venematkoihin kulunut aika pyyntikautena, h	515		
45	Venematkojen työkustannus pyyntikautena, l	7 639		
46	<b>Matkat moottorikelkalla tai mönkijällä</b>			
47	Moottorikelkka/mönkijämatkojen lukumäärä, kpl	0	Henkilöitä, kpl	
48	Edestakainen matka-aika, h	3,0		1,0
49	Polttoaineen kulutus, l/matka	3		
50	Moottorikelkan/mönkijän polttoaineen hinta, l/l	1,37		
51	Polttoainekustannus pyyntikaudella, l	0		
52	Matkoihin kulunut aika yhteensä, h	0		
53	Moottorikelkan/mönkijän työkustannus pyyntikaudella, l	0		
54	<b>SAALIIN KÄSITTELY SATAMASSA</b>			
55	Saaliin käsittely, h/100 kg kalaa	0,5		
56	Käsittelyyn menevä aika kalastusaudella, h	45,0		
57	Kalan käsittelykustannukset /pyyntikaudessa	673	Jääkulu, l	
58	Jään kulutus pyyntikaudessa, kg	1800		90
59	<b>SAALIIN KULJETUS TUKKUUN TAI MUUHUN MYYNTIPAikkaan</b>			
60	Edestakaiset automat, km	30	Henkilöitä, kpl	
61	Edestakaiset automatk-aajat, h	0,7		1,0
62	Automatkojen lukumäärä, kpl	103		
63	Polttoainekustannus, l/pyyntikausi	391		
64	Automatkojen palkkakulu, l/pyyntikausi	1078		

KALAN PERKAUS JA FILEINTI SATAMASSA					
SAANNOT, %	Perkaus	Nylkeminen	Fileointi		
Silakka					
Muikku					
Kuha	85 %		45 %		
Ahven	75 %		30 %		
Siika I	90 %		55 %		
Siika II	90 %		55 %		
Siika III	90 %		50 %		
Siika IV	90 %		50 %		
Hauki	80 %		40 %		
Made	80 %	75 %	30 %		
Lohi/taimen	85 %		70 %		
Lahna	90 %		30 %		
Särki	80 %		30 %		
Kuore	85 %				
Muu kala	85 %		30 %		
TYÖAJAT, h/100 kg perkaamatonta kalaa tai mätää	Perkaus % satamassa	Perkaus	Nylkeminen	Fileointi	Madin talteenotto
Silakka					30
Muikku					30
Kuha	0 %	1			5
Ahven	100 %	3			8
Siika I	70 %	1			4
Siika II	70 %	1,2			5
Siika III	70 %	1,5			6
Siika IV	70 %	2			8
Siika					20
Hauki	50 %	1			2
Made	100 %	2	5		10
Lohi/taimen	30 %	0,5			0,8
Lahna	100 %	2			7
Särki	100 %	2			8
Muu kala	100 %	2			8
JÄIDEN KULUTUS		Kulutus kg/saaliskilo	JÄÄN HINTA	Jään hinta, €/tn	
Silakka silakkarysäpyynnissä		0,1		50	
Muu kala		0,2			

b



h

4	A	B	C	D	E	F	G	H	I	J
5			kustannukset, €	Kuhaverkot	verkko2	Isorysä1	Isorysä2	Siikarysä	PU-rysä2	€
6		<b>KIINTEÄT KUSTANNUKSET</b>								
7		<b>Kunnossapito ja korjaus</b>								
8		Kalastusaluksset	1 000							1 000
9		Kalastusvälineet sisältäen hankinnat (jos käyttöikä alle 3 v.)						1 000		1 000
10		Rakennukset, laitteet ja ajoneuvot ym.	500							500
11		<b>Vakuutukset</b>								
12		Alukset	500							500
13		Pyödykset						500		500
14		Rakennukset, laitteet ja ajoneuvot ym.	1 000							1 000
15		<b>Palkat ja omat eläkemaksut</b>								
16		Muut palkat sivukuluneen								0
17		Omat eläkemaksut								0
18		<b>Pakkaukset ja rahdit</b>								
19		Styroksiatitkot								0
20		Rahdit								0
21		<b>Vuokrat</b>								
22		Vesialue	500							500
23		Muut vuokrat								0
24		<b>Muut kiinteät kustannukset</b>								
25		Kalastusluvat								0
26		Vesi, sähkö, puhelin, postitus	500							500
27		Taloushallinto (kirjanpito, jäsenmaksut ym.)	500							500
28		Muut kiinteät kustannukset	500							500
29		<b>YHTEENSÄ</b>	<b>5 000</b>	<b>0</b>	<b>0</b>	<b>0</b>	<b>0</b>	<b>1 500</b>	<b>0</b>	<b>6 500</b>

31	A	B	C	D	E	F	G	H	I	J
32			kustannukset, €	Kuhaverkot	verkko2	Isorysä1	Isorysä2	Siikarysä	PU-rysä2	€
33		<b>INVESTOINTIEN PÄÄOMAKUSTANNUKSET</b>								
34		<b>POISTOT</b>								
35		<b>Suunnitelman mukaiset poistot</b>								
36		Kalastusaluksset	1 000							1 000
37		Kalastusvälineet (Hankinnat, joiden käyttöikä yli 3 v.)						1 000		1 000
38		Rakennukset, laitteet ja ajoneuvot ym.								0
39		Muut suunnitellut poistot	0							0
40		Suunnitelman mukaiset poistot yhteensä	1 000	0	0	0	0	1 000	0	2 000
41		<b>Uusinvestointien poistot</b>								
42		Kalastusaluksset	0	0	0	0	0	0	0	0
43		Kalastusvälineet (Hankinnat, joiden käyttöikä yli 3 v.)	0	0	0	0	0	0	0	0
44		Rakennukset, laitteet ja ajoneuvot ym.	0	0	0	0	0	0	0	0
45		Muut uusinvestoinnit	0	0	0	0	0	0	0	0
46		Uusinvestointien poistot yhteensä	0	0	0	0	0	0	0	0
		<b>POISTOT YHTEENSÄ</b>	<b>1 000</b>	<b>0</b>	<b>0</b>	<b>0</b>	<b>0</b>	<b>1 000</b>	<b>0</b>	<b>2 000</b>

i

81	A	B	C	D	E	F	G	H	I	J
82				Kuhaverkot	verkko2	Isorysä1	Isorysä2	Siikarysä	PU-rysä2	h
83		<b>TYÖAJAT</b>								
84		<b>Kunnossapito (sis. puhdistus), korjaus ja uusien rakentaminen</b>								
85		Kalastusaluksset	50							50
86		Kalastusvälineet						50		50
87		Rakennukset, laitteet ja ajoneuvot ym.								0
88		<b>Muu työ</b>								
89		Yrityksen hallinto, markkinointi, kokoukset jne.	20							20
90		<b>Yhteensä</b>	<b>70</b>	<b>0</b>	<b>0</b>	<b>0</b>	<b>0</b>	<b>50</b>	<b>0</b>	<b>120</b>
91										
92		<b>TYÖKUSTANNUKSET</b>								
93		<b>Kunnossapito (sis. puhdistus), korjaus ja uusien rakentaminen</b>								
94		Kalastusaluksset	748	0	0	0	0	0	0	748
95		Kalastusvälineet	0	0	0	0	0	748	0	748
96		Rakennukset, laitteet ja ajoneuvot ym.	0	0	0	0	0	0	0	0
97		<b>Muu työ</b>								
98		Yrityksen hallinto, markkinointi, kokoukset jne.	299	0	0	0	0	0	0	299
99		<b>Yhteensä</b>	<b>1 047</b>	<b>0</b>	<b>0</b>	<b>0</b>	<b>0</b>	<b>748</b>	<b>0</b>	<b>1 794</b>

	U	V	W	X	Y	Z	AA	AB
4								
5		Kuhaverkot	verkko2	Isorysä1	Isorysä2	Siikarysä	PU-rysä2	Yhteensä
6	<b>KIINTEÄT KUSTANNUKSET</b>	€	€	€	€	€	€	€
7	Kunnossapito ja korjaus	0	0	0	0	3 995	0	3 995
8	Vakuutukset	0	0	0	0	2 000	0	2 000
9	Palkat ja omat eläkemaksut	0	0	0	0	299	0	299
10	Pakkaukset ja rahat	0	0	0	0	0	0	0
11	Vuokrat	0	0	0	0	500	0	500
12	Muut kiinteät kustannukset	0	0	0	0	1 500	0	1 500
13	Poistot	0	0	0	0	2 000	0	2 000
14	Rahoituskustannukset	0	0	0	0	0	0	0
15	<b>Yhteensä</b>	0	0	0	0	10 294	0	10 294

j

	A	B	C	D	E	F	G	H	I	J	K	L	M	N	O	P
1																
2		<b>TALOUDELLINEN TULOS</b>														
3																
4																
5		<b>TULOSLASKELMA</b>	<b>Koko yritys</b>	<b>Pyyntitapoihin kohdistettu tuloslaskelma</b>												
6				<b>Kuhaverkot</b>		<b>verkko2</b>		<b>Isorysä1</b>		<b>Isorysä2</b>		<b>Siikarysä</b>		<b>PU-rysä2</b>		
7		<b>TUOTOT</b>	€ %	€ %	€ %	€ %	€ %	€ %	€ %	€ %	€ %	€ %	€ %	€ %	€ %	€ %
8		Kalan myynti	29 210 95	0 0	0 0	0 0	0 0	0 0	0 0	29 210 95	0 0	0 0	0 0	0 0	0 0	0 0
9		Muut tuotot	1 500 5	0 0	0 0	0 0	0 0	0 0	0 0	1 500 5	0 0	0 0	0 0	0 0	0 0	0 0
10		<b>Tuotot yhteensä</b>	<b>30 710 100</b>	<b>0 0</b>	<b>0 0</b>	<b>0 0</b>	<b>0 0</b>	<b>0 0</b>	<b>0 0</b>	<b>30 710 100</b>	<b>0 0</b>	<b>0 0</b>	<b>0 0</b>	<b>0 0</b>	<b>0 0</b>	<b>0 0</b>
11		<b>KULUT</b>	<b>-25 827 -84</b>	<b>0 0</b>	<b>0 0</b>	<b>0 0</b>	<b>0 0</b>	<b>0 0</b>	<b>0 0</b>	<b>-25 827 -84</b>	<b>0 0</b>	<b>0 0</b>	<b>0 0</b>	<b>0 0</b>	<b>0 0</b>	<b>0 0</b>
12		Muuttuvat kulut	-15 533 -51	0 0	0 0	0 0	0 0	0 0	0 0	-15 533 -51	0 0	0 0	0 0	0 0	0 0	0 0
13		Kiinteät kulut	-8 294 -27	0 0	0 0	0 0	0 0	0 0	0 0	-8 294 -27	0 0	0 0	0 0	0 0	0 0	0 0
14		<b>Käyttökate</b>	<b>6 883 22</b>	<b>0 0</b>	<b>0 0</b>	<b>0 0</b>	<b>0 0</b>	<b>0 0</b>	<b>0 0</b>	<b>6 883 22</b>	<b>0 0</b>	<b>0 0</b>	<b>0 0</b>	<b>0 0</b>	<b>0 0</b>	<b>0 0</b>
15		Poistot	-2 000 -7	0 0	0 0	0 0	0 0	0 0	0 0	-2 000 -7	0 0	0 0	0 0	0 0	0 0	0 0
16		Rahoituskulut	0 0	0 0	0 0	0 0	0 0	0 0	0 0	0 0	0 0	0 0	0 0	0 0	0 0	0 0
17		<b>Nettotulos</b>	<b>4 883 16</b>	<b>0 0</b>	<b>0 0</b>	<b>0 0</b>	<b>0 0</b>	<b>0 0</b>	<b>0 0</b>	<b>4 883 16</b>	<b>0 0</b>	<b>0 0</b>	<b>0 0</b>	<b>0 0</b>	<b>0 0</b>	<b>0 0</b>
18																

k

	A	B	C	D	E	F	G	H	I
9									
10		<b>Yrittäjän bruttotuntiansio, €/h</b>	Kuhaverkot	verkko2	Isorysä1	Isorysä2	Siikarysä	PU-rysä2	Koko yritys
11			0,0	0,0	0,0	0,0	20,5	0,0	20,5
12									
13		<b>Työtunnit, h</b>	<b>Kaikki työtunnit</b>						
14			Kuhaverkot	verkko2	Isorysä1	Isorysä2	Siikarysä	PU-rysä2	Koko yritys
15		Pyydysten viritys			0	0	41	0	41
16		Kalastusmatkat	0	0	0	0	525	0	525
17		Lajittelu/pakkaus	0	0	0	0	45	0	45
18		Perkaus/fileointi/mädin talteenotto	0	0	0	0	41	0	41
19		Kalan kuljetukset	0	0	0	0	72	0	72
20		Pyydysten poisto			0	0	41	0	41
21		Pyydysten kunnostus ja rakentaminen	0	0	0	0	100	0	100
22		Muu työ	0	0	0	0	20	0	20
23		<b>Yhteensä</b>	<b>0</b>	<b>0</b>	<b>0</b>	<b>0</b>	<b>884</b>	<b>0</b>	<b>884</b>

l

## 5.4.2

SIIKA		Koko kausi	Kuukausittain											
			1	2	3	4	5	6	7	8	9	10	11	12
Saalis, kg		4 000	0	0	0	0	500	500	500	500	2 000	0	0	0
Tukku	Perkaamaton	0												
	I-siika perattu	0												
	II-siika perattu	1 625					250	125	125	125	1 000			
	III-siika perattu	1 625					250	125	125	125	1 000			
	IV-siika perattu	0												
	I-siikafile	0												
	II-siikafile	0												
	III-siikafile	0												
	IV-siikafile	0												
	Mäti	0												
Muualle	Perkaamaton	0												
	I-siika perattu	0												
	II-siika perattu	0												
	III-siika perattu	0												
	IV-siika perattu	0												
	I-siikafile	0												
	II-siikafile	375						125	125	125				
	III-siikafile	375						125	125	125				
	IV-siikafile	0												
	Mäti	0												
Muu, mikä:		0												
Myytävää jäljellä		0	0	0	0	0	0	0	0	0	0	0	0	0

a

LOHI / TAIMEN		Koko kausi	Kuukausittain											
			1	2	3	4	5	6	7	8	9	10	11	12
Saalis, kg		2 000	0	0	0	0	0	1 500	500	0	0	0	0	0
Tukku	Perattu	1 000						750	250					
	File	0												
Muualle	Perattu	0												
	File	1 000						750	250					
Muu, mikä:		0												
Myytävää jäljellä		0	0	0	0	0	0	0	0	0	0	0	0	0

LAHNA		Koko kausi	Kuukausittain											
			1	2	3	4	5	6	7	8	9	10	11	12
Saalis, kg		3 000	0	0	0	0	500	500	500	500	1 000	0	0	0
Tukku	Perkaamaton	1 500					250	250	250	250	500			
	Perattu	0												
	File	0												
	Rehu	0												
Muualle	Perkaamaton	1 500					250	250	250	250	500			
	Perattu	0												
	File	0												
	Rehu	0												
Muu, mikä:		0												
Myytävää jäljellä		0	0	0	0	0	0	0	0	0	0	0	0	0

b



A	B	C	D	E	F	G	H	I	J
30									
31	<b>INVESTOINTIEN PÄÄMAKUSTANNUKSET</b>	<b>Yrityksen yleis-</b>	<b>Kalastustapoihin kohdistetut kustannukset, I</b>						<b>Yhteensä,</b>
32		<b>kustannukset, I</b>	<b>Kuhaverkot</b>	<b>verkko2</b>	<b>Isorgsäl</b>	<b>Isorgsä2</b>	<b>Siikargsä</b>	<b>PU-rgsä2</b>	<b>I</b>
33	<b>POISTOT</b>								
34	<b>Suunnitelman mukaiset poistot</b>								
35	Kalastusaluksset	1000							1000
36	Kalastusvälineet (Hankinnat, joiden käyttöikä yli 3 v.)						1000		1000
37	Rakennukset, laitteet ja ajoneuvot gm.								0
38	Muut suunnitellut poistot	0							0
39	Suunnitelman mukaiset poistot yhteensä	1000	0	0	0	0	1000	0	2000
40	<b>Uusininvestointien poistot</b>								
41	Kalastusaluksset	0	0	0	0	0	0	0	0
42	Kalastusvälineet (Hankinnat, joiden käyttöikä yli 3 v.)	0	0	0	0	0	0	0	0
43	Rakennukset, laitteet ja ajoneuvot gm.	0	0	0	0	0	0	0	0
44	Muut uusinvestoinnit	0	0	0	0	0	5 000	0	5 000
45	Uusininvestointien poistot yhteensä	0	0	0	0	0	5 000	0	5 000
46	<b>POISTOT YHTEENSÄ</b>	<b>1 000</b>	<b>0</b>	<b>0</b>	<b>0</b>	<b>0</b>	<b>6 000</b>	<b>0</b>	<b>7 000</b>
47	<b>Uusininvestointien arvo</b>								
48	Kalastusaluksset								0
49	Kalastusvälineet (Hankinnat, joiden käyttöikä yli 3 v.)								0
50	Rakennukset, laitteet ja ajoneuvot gm.								0
51	Muut uusinvestoinnit (esim. hygieniainvestoinnit)						30 000		30 000
52	Uusininvestointien arvo yhteensä	0	0	0	0	0	30 000	0	30 000
53	<b>Uusininvestointien poisto-aika, v</b>								
54	Kalastusaluksset								
55	Kalastusvälineet (Hankinnat, joiden käyttöikä yli 3 v.)								
56	Rakennukset, laitteet ja ajoneuvot gm.								
57	Muut uusinvestoinnit						6		
58	<b>INVESTOINTIEN PÄÄMAKUSTANNUKSET</b>	<b>Yrityksen yleis-</b>	<b>Kalastustapoihin kohdistetut kustannukset, I</b>						<b>Yhteensä,</b>
59		<b>kustannukset, I</b>	<b>Kuhaverkot</b>	<b>verkko2</b>	<b>Isorgsäl</b>	<b>Isorgsä2</b>	<b>Siikargsä</b>	<b>PU-rgsä2</b>	<b>I</b>
60	<b>RAHOITUS</b>								
61	<b>Aiempien investointien rahoituskustannukset, I</b>								
62	Kalastusaluksset				0	0	0	0	0
63	Kalastusvälineet (Hankinnat, joiden käyttöikä yli 3 v.)				0	0	0	0	0
64	Rakennukset, laitteet ja ajoneuvot gm.				0	0	0	0	0
65	Muut investoinnit (esim. hygieniainvestoinnit)	0			0	0	0	0	0
66	Aiempien investointien rahoituskulut yhteensä	0	0	0	0	0	0	0	0
67	<b>Uusininvestointien rahoituskulut</b>								
68	Kalastusaluksset	0	0	0	0	0	0	0	0
69	Kalastusvälineet (Hankinnat, joiden käyttöikä yli 3 v.)	0	0	0	0	0	0	0	0
70	Rakennukset, laitteet ja ajoneuvot gm.	0	0	0	0	0	0	0	0
71	Muut uusinvestoinnit (esim. hygieniainvestoinnit)	0	0	0	0	0	1 200	0	1 200
72	Uusininvestointien rahoituskulut yhteensä	0	0	0	0	0	1 200	0	1 200
73	<b>RAHOITUSKUSTANNUKSET YHTEENSÄ</b>	<b>0</b>	<b>0</b>	<b>0</b>	<b>0</b>	<b>0</b>	<b>1 200</b>	<b>0</b>	<b>1 200</b>
74	<b>Uusininvestointien lainakorot, %</b>								
75	Kalastusaluksset	0,00 %	0,00 %	0,00 %	0,00 %	0,00 %	0,00 %	0,00 %	0,00 %
76	Kalastusvälineet (Hankinnat, joiden käyttöikä yli 3 v.)	0,00 %	0,00 %	0,00 %	0,00 %	0,00 %	0,00 %	0,00 %	0,00 %
77	Rakennukset, laitteet ja ajoneuvot gm.	0,00 %	0,00 %	0,00 %	0,00 %	0,00 %	0,00 %	0,00 %	0,00 %
78	Muut uusinvestoinnit (esim. hygieniainvestoinnit)	0,00 %	0,00 %	0,00 %	0,00 %	0,00 %	4,00 %	0,00 %	4,00 %
79	Uusininvestointien lainojen keskiarvo	0,00 %	0,00 %	0,00 %	0,00 %	0,00 %	4,00 %	0,00 %	4,00 %
80	<b>INVESTOINTIEN PÄÄMAKUSTANNUKSET YHTEENSÄ</b>	<b>1 000</b>	<b>0</b>	<b>0</b>	<b>0</b>	<b>0</b>	<b>7 200</b>	<b>0</b>	<b>8 200</b>
81									
82	<b>TYÖAJAT</b>	<b>Yritys</b>	<b>Kalastustapoihin kohdistuvat työt, h</b>						<b>Yhteensä,</b>
83			<b>Kuhaverkot</b>	<b>verkko2</b>	<b>Isorgsäl</b>	<b>Isorgsä2</b>	<b>Siikargsä</b>	<b>PU-rgsä2</b>	<b>h</b>
84	<b>Kunnossapito (sis. puhdistus), korjaus ja uusien rakentaminen</b>								
85	Kalastusaluksset	50							50
86	Kalastusvälineet						50		50
87	Rakennukset, laitteet ja ajoneuvot gm.								0
88	<b>Muu työ</b>								
89	Yrityksen hallinto, markkinointi, kokoukset jne.	20					200		220
90	<b>Yhteensä</b>	<b>70</b>	<b>0</b>	<b>0</b>	<b>0</b>	<b>0</b>	<b>250</b>	<b>0</b>	<b>320</b>
91									
92	<b>TYÖKUSTANNUKSET</b>	<b>Yritys</b>	<b>Kalastustapoihin kohdistuvat työt, I</b>						<b>Yhteensä,</b>
93			<b>Kuhaverkot</b>	<b>verkko2</b>	<b>Isorgsäl</b>	<b>Isorgsä2</b>	<b>Siikargsä</b>	<b>PU-rgsä2</b>	<b>I</b>
94	<b>Kunnossapito (sis. puhdistus), korjaus ja uusien rakentaminen</b>								
95	Kalastusaluksset	748	0	0	0	0	0	0	748
96	Kalastusvälineet	0	0	0	0	0	748	0	748
97	Rakennukset, laitteet ja ajoneuvot gm.	0	0	0	0	0	0	0	0
98	<b>Muu työ</b>								
99	Yrityksen hallinto, markkinointi, kokoukset jne.	299	0	0	0	0	2 990	0	3 289
100	<b>Yhteensä</b>	<b>1 047</b>	<b>0</b>	<b>0</b>	<b>0</b>	<b>0</b>	<b>3 738</b>	<b>0</b>	<b>4 784</b>

d

Siikarysä													
NYT					SIMULOITU				MUUTOS				
TUOTOT													
	Saalis, kg	Hinta, €/kg	Arvo, €	% tuotoista	Saalis, kg	Hinta, €/kg	Arvo, €	% tuotoista	Saalis, kg	Hinta, €/kg	Arvo, €	%	
Myyntituotot kalalajeittain													
Silakka	0	0,00	0	0%			0	0%	0	0,00	0	0%	
Muikku	0	0,00	0	0%			0	0%	0	0,00	0	0%	
Kuha	0	0,00	0	0%			0	0%	0	0,00	0	0%	
Ahven	0	0,00	0	0%			0	0%	0	0,00	0	0%	
Siika	4 000	4,85	19 388	51%	4 000	4,39	17 550	57%	0	-0,46	-1838	-9%	
Hauki	0	0,00	0	0%	0	0,00	0	0%	0	0,00	0	0%	
Made	0	0,00	0	0%	0	0,00	0	0%	0	0,00	0	0%	
Lohi/taimen	2 000	7,59	15 175	40%	2 000	4,68	9 350	30%	0	-2,91	-5 825	-38%	
Lahna	3 000	0,77	2 310	6%	3 000	0,77	2 310	8%	0	0,00	0	0%	
Särki	0	0,00	0	0%			0	0%	0	0,00	0	0%	
Kuore	0	0,00	0	0%			0	0%	0	0,00	0	0%	
Muu kala	0	0,00	0	0%			0	0%	0	0,00	0	0%	
<b>Myyntituotot yhteensä</b>	<b>9 000</b>	<b>4,10</b>	<b>36 873</b>	<b>96%</b>	<b>9 000</b>	<b>3,25</b>	<b>29 210</b>	<b>95%</b>	<b>0</b>	<b>-0,85</b>	<b>-7 663</b>	<b>-21%</b>	
Muut tuotot			1 500	4%			1 500	5%			0	0%	
<b>Tuotot yhteensä</b>			<b>38 373</b>	<b>100%</b>			<b>30 710</b>	<b>100%</b>			<b>-7 663</b>	<b>-20%</b>	
<b>KULUT</b>													
Muuttuvat kulut eriteltynä													
Työkulut		12 033		31%		11 425		37%		-608		-5%	
Pyydysten viritys	605			2%	605			2%	0			0%	
Kalastusmatkat	7 853			20%	7 853			26%	0			0%	
Lajittelu/pakkaus jne.	673			2%	673			2%	0			0%	
Perkaus/fileointi jne.	1218			3%	610			2%	-608			-50%	
Kalan kuljetukset	1078			3%	1078			4%	0			0%	
Pyydysten poisto	605			2%	605			2%	0			0%	
Polttoainekulut		4 018		10%		4 018		13%		0		0%	
Pyydysten viritys	160			0%	160			1%	0			0%	
Kalastusmatkat	3 306			9%	3 306			11%	0			0%	
Kalan kuljetukset	391			1%	391			1%	0			0%	
Pyydysten poisto	160			0%	160			1%	0			0%	
Muut muuttuvat kulut		90		0%		90		0%		0		0%	
<b>Muuttuvat kulut yhteensä</b>			<b>16 141</b>	<b>42%</b>			<b>15 533</b>	<b>51%</b>			<b>-608</b>	<b>-4%</b>	
Kiinteät kulut eriteltynä													
Kunnossapito, korjaus ja pyydys Hankinnat (alle 3 v.)		3 995		10%		3 995		13%		0		0%	
Vakuutukset		2 000		5%		2 000		7%		0		0%	
Palkat ja omat eläkemaksut		3 289		9%		299		1%		-2 990		-91%	
Pakkaukset ja rahat		0		0%		0		0%		0		0%	
Vuokrat		500		1%		500		2%		0		0%	
Muut kiinteät kulut		1 500		4%		1 500		5%		0		0%	
<b>Kiinteät kulut yhteensä</b>			<b>11 284</b>	<b>29%</b>			<b>8 294</b>	<b>27%</b>			<b>-2 990</b>	<b>-26%</b>	
<b>KÄYTTÖKATE</b>			<b>10 948</b>	<b>29%</b>			<b>6 883</b>	<b>22%</b>			<b>-4 065</b>	<b>-37%</b>	
Pääomakulut eriteltynä													
Suunnitelman mukaiset poistot		2 000		5%		2 000		7%		0		0%	
Uusinvestointien poistot		2 727		7%				0%		-2 727		-100%	
Aiempien lainojen korot		0		0%				0%		0		0%	
Uusien lainojen korot		1 200		3%				0%		-1 200		-100%	
<b>Pääomakulut yhteensä</b>			<b>5 927</b>	<b>15%</b>			<b>2 000</b>	<b>7%</b>			<b>-3 927</b>	<b>-66%</b>	
<b>NETTOTULOS</b>			<b>5 021</b>	<b>13%</b>			<b>4 883</b>	<b>16%</b>			<b>-137</b>	<b>-3%</b>	
Pyydysten määrä													
		5,0				5,0					0,0	0%	





Riista- ja kalatalouden tutkimuslaitos  
PL 2  
00790 HELSINKI



Suomen elinkeinokalatalouden  
toimintaohjelma  
2007-2013

Hanke on osittain Euroopan kalatalousrahas-  
ton (EKTR) rahoittama (komission asetus (EY)  
N:498/2007).